

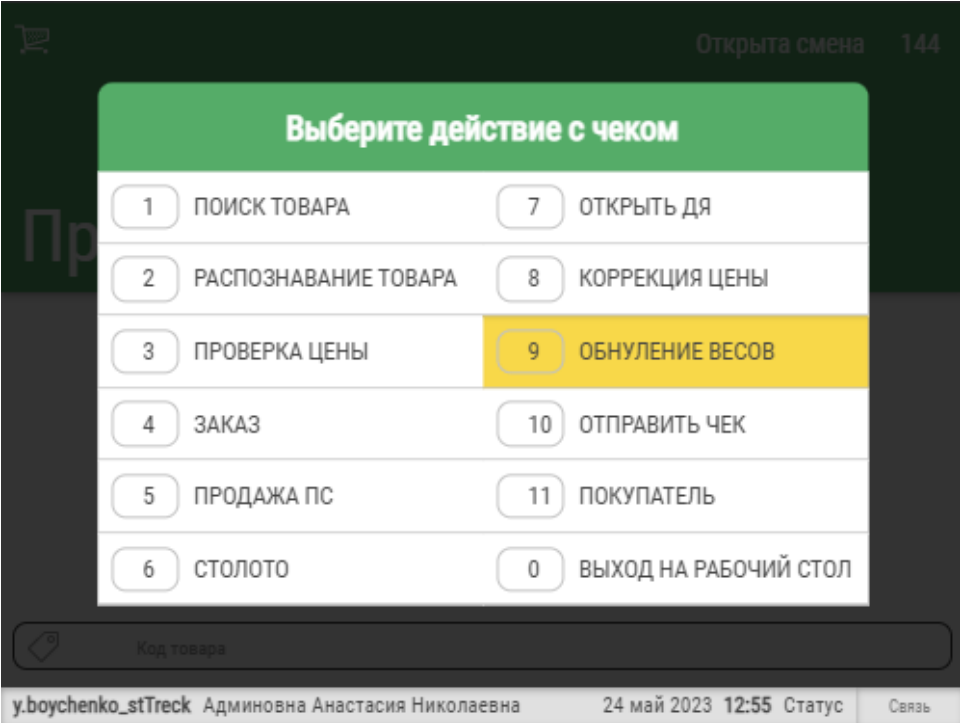
Обнуление весов

При регулярном пользовании весами, значение веса может постепенно сбиваться и терять точность. Функционал обнуления весов восстанавливает точное нулевое значение веса в момент, когда на весовой платформе ничего нет, тем самым обеспечивая высокую точность последующих взвешиваний. На текущий момент, функционал обнуления поддержан для весов серий [Штрих-СЛИМ](#) и [DP FOX](#).

Функция обнуления весов вызывается на разных видах касс следующим образом:

Клавиатурная касса

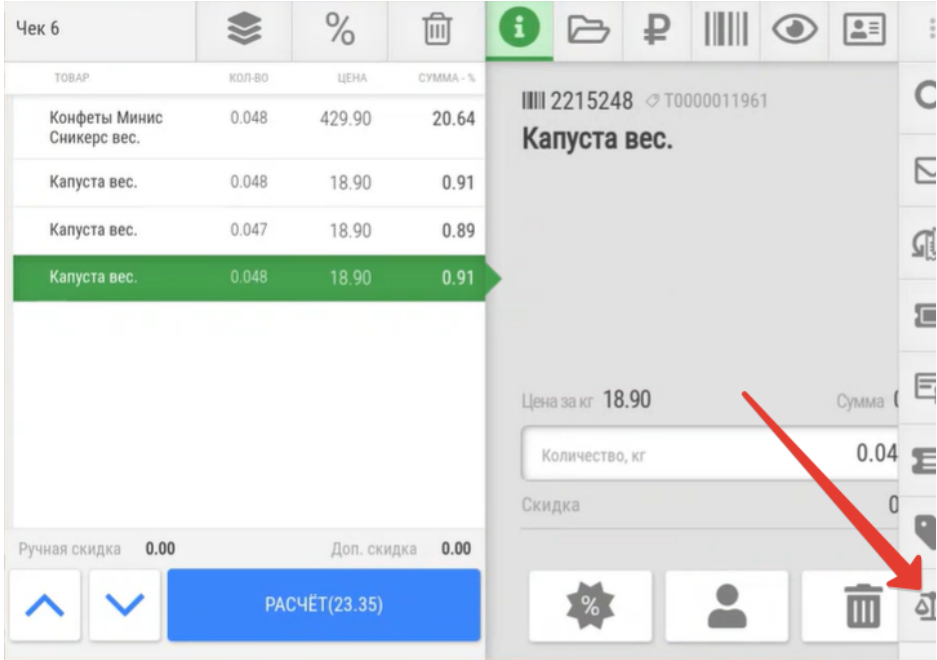
Функция обнуления весов выбирается в кассовом меню, которое можно вызвать в любой момент работы с чеком:



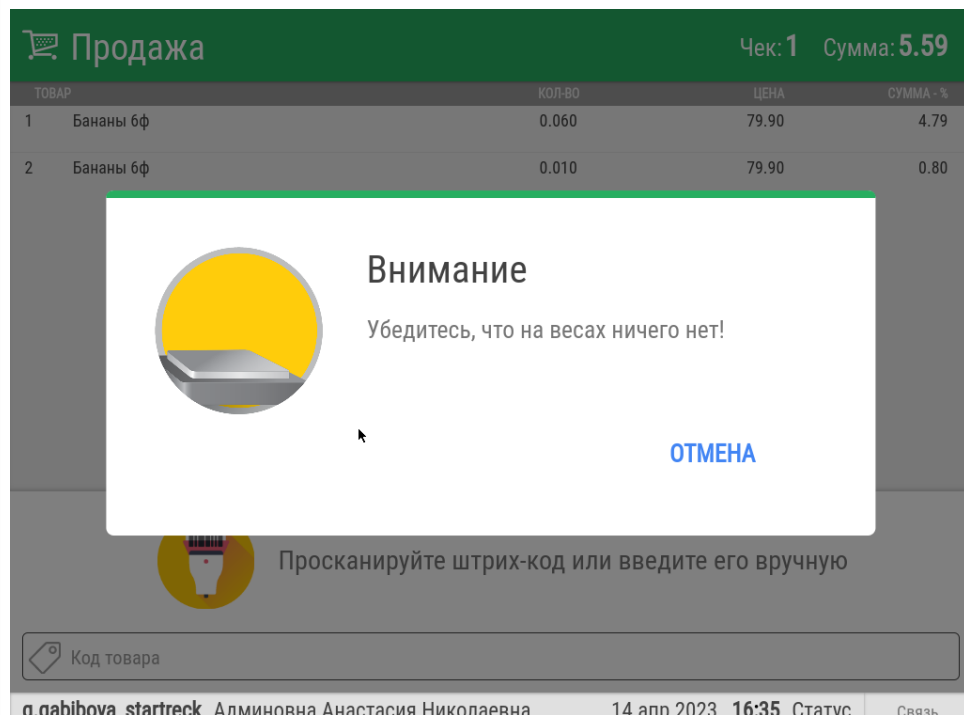
После нажатия кнопки, касса запросит убедиться, что весовая платформа полностью освобождена и очищена от загрязнений:

Touch-касса

Обнулить весы, работающие в паре с touch-кассой, можно нажав специальную кнопку:

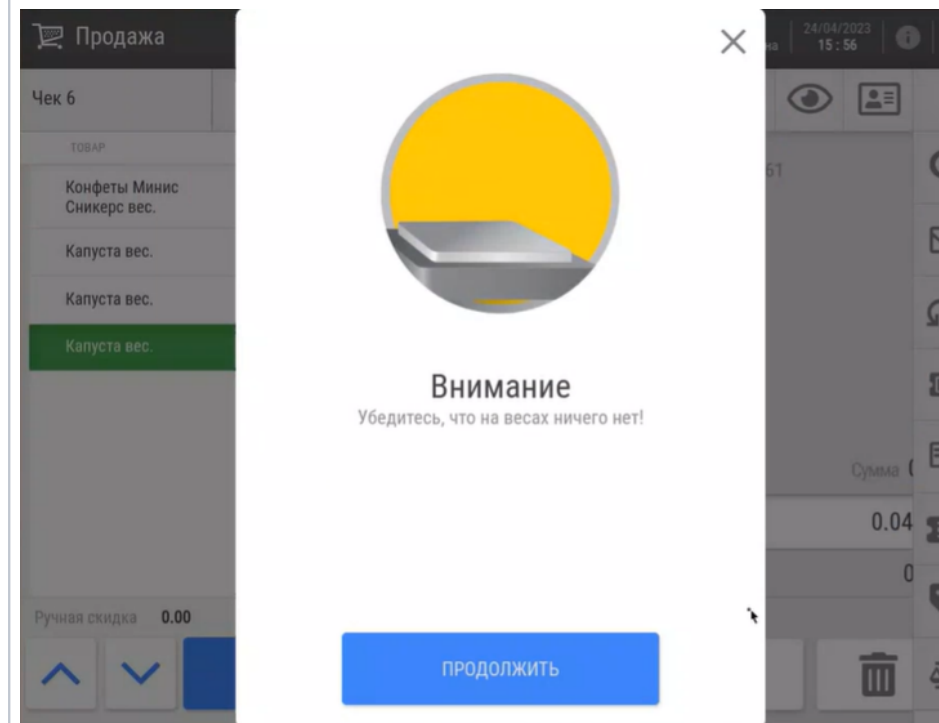


После нажатия кнопки, касса запросит убедиться, что весовая платформа полностью освобождена и очищена от загрязнений:



Проверив, что на весах ничего нет, нужно нажать клавишу **Ввод**.

Весы будут автоматически обнулены, после чего сразу произойдет возврат в интерфейс, в котором кассир работал до обнуления весов.



Очистив весовую платформу, кассир может нажать кнопку **Продолжить**. Весы будут автоматически сразу произойдет возврат в интерфейс, в котором кассир работал до обнуления весов.

Настройки обнуления весов подробно описаны [здесь](#).