

Товары

- [Товары](#)
 - [Поиск товара](#)
 - [Добавление группы товаров](#)
 - [Изменение информации о группе товаров](#)
 - [Добавление профиля товара](#)
 - [Изменение информации о товаре](#)
- [Правила ограничения продажи товаров](#)
 - [Ограничение по времени](#)
 - [Ограничение по возрасту](#)
 - [Запрет для некоторых касс](#)
- [Ограничения продажи алкоголя](#)
- [Немаркированные товары](#)
- [Типы тары](#)

Справочник товаров содержит список товарных номенклатур, используемых в УКМ 4, а также информацию о всех товарах и их основных характеристиках. Справочник предназначен для систематизированного перечня наименований объектов, каждому из которых присвоен уникальный код. Классификация объектов позволяет делить товары на группы в соответствии с установленными признаками их различия или сходства, что способствует удобству дальнейшего поиска и обработки информации по ним.

Товары

В разделе веб-интерфейса **Справочники – Товары – Товары** (вкладка слева) проводится формирование позиций справочника товаров.

Внимание!

При взаимодействии с бэк-офисной программой, справочник товаров передается в УКМ 4 автоматически. В таком случае, редактирование справочника через раздел веб-интерфейса **Справочники – Товары – Товары** (вкладка слева) рекомендуется запретить, т.к. в противном случае, внесение изменений через данный раздел может привести к некорректной работе системы.

Работа со справочниками товаров происходит в разделе веб-интерфейса **Справочники – Товары – Товары** (вкладка слева). На главной странице раздела расположен классификатор товаров, организованный в виде иерархического древа:

СуперМаг

УКМ 4.0

Техподдержка: +7 (495) 780-55-85
E-mail: support.ukm4@ascn.ru

(1001) Белый медведь

Вы вошли как: root
Сервер: REEG

Выйти

ТоварыМагазиныБазовые справочникиШаблоны вводаВспомогательные справочники

Справочники / Товары / Демо справочник товаров 1

Товары

[Правила ограничения продаж товаров](#)
[Ограничения продаж алкоголя](#)
[Немаркированные товары](#)
[Типы тары](#)

Товары

Поиск товаровПоиск группПечать прайс-листа

Создать группуСоздать товар


Поиск: Искать

АКЦИИ	0 гр. 1 тов.
АЛКОГОЛЬНЫЕ НАПИТКИ	8 гр. 0 тов.
БАКАЛЕЯ	15 гр. 2 тов.
БЕЗАЛКОГОЛЬНЫЕ НАПИТКИ	22 гр. 0 тов.
ГОТОВЫЕ БЛЮДА	0 гр. 0 тов.
ДЕТСКОЕ ПИТАНИЕ	5 гр. 0 тов.
ДИЕТИЧЕСКОЕ ПИТАНИЕ	2 гр. 0 тов.
ЖЕВ.РЕЗИНКИ_ЛЕДЕНЦЫ	30 гр. 1 тов.
КАКАО	0 гр. 9 тов.
КЕТЧУП	2 гр. 27 тов.
КОКТЕЙЛИ	22 гр. 0 тов.
КОЛБАСНЫЕ ИЗДЕЛИЯ	8 гр. 0 тов.

Поиск товара

Искать товар в классификаторе раздела **Справочники – Товары – Товары** (вкладка слева) можно с помощью строки поиска: по артикулу, штрихкоду или названию – в полном или частичном виде. Также доступны функция расширенного поиска товара по его свойствам (кнопка **Поиск товаров**) и функция поиска группы товаров по полному или частичному названию (кнопка **Поиск групп**).

Примечание. Если в УКМ 4 заведено более одного справочника товаров, поиск происходит в текущем выбранном справочнике. Для смены справочника необходимо кликнуть название текущего справочника вверху страницы и из выпадающего списка выбрать нужный классификатор:

СуперМаг  УМ 4.0

Техподдержка: +7 (495) 780-55-85

E-mail: support_ukm4@ascn.ru

(1001) Белый медведь

Вы вошли как: [root](#) Выйти

Сервер: REEG

Товары Магазины Базовые справочники Шаблоны ввода Вспомогательные справочники

Справочники / Товары / Демо справочник товаров 1

Товары

Правила ограничения продажи товаров
Ограничения продажи алкоголя
Немаркированные товары
Типы тары

Справочник актуальный
Справочник боевой

Поиск товаров Поиск групп Печать прайс-листа + Создать группу + Создать товар

Поиск: Введите артикул, штрихкод или название товара Искать

АКЦИИ	0 гр. 1 тов.
АЛКОГОЛЬНЫЕ НАПИТКИ	8 гр. 0 тов.
БАКАЛЕЯ	15 гр. 3 тов.
БЕЗАЛКОГОЛЬНЫЕ НАПИТКИ	22 гр. 0 тов.
ГОТОВЫЕ БЛЮДА	0 гр. 0 тов.
ДЕТСКОЕ ПИТАНИЕ	5 гр. 0 тов.
ДИЕТИЧЕСКОЕ ПИТАНИЕ	2 гр. 0 тов.

Кнопка **Поиск товаров** открывает окно, где можно задать подробные настройки поиска по заданным фильтрам:

Поиск товаров ✕

Где:

Значение:

Что:

Тип товара:

Фильтр по свойствам

+ Добавить фильтр

Найти

Где – из выпадающего списка выбирается одно из свойств товара, по которому будет осуществляться поиск: **Название/Артикул/Штрихкод**.

Значение – из выпадающего списка выбирается способ совпадения с введенным в поле **Где** ключевым набором символов: **Содержит/Начинается/Совпадает**.

Что – указывается значение для поиска.

Тип товара – из выпадающего списка выбирается одно из значений способа измерения товара: **Любой/Штучный/Весовой**.

Для поиска также доступны дополнительные фильтры по свойствам товаров. Открыть их можно, нажав кнопку **+Добавить фильтр**:

- В первой строке выбирается значение свойства товара (свойства загружаются в УКМ 4 конвертером или заводятся вручную в разделе веб-интерфейса [Справочники – Вспомогательные справочники – Доп. характеристики товаров](#) (вкладка слева)).
- Во второй строке выбирается способ совпадения с введенным в нижнем поле ключевым набором символов: **Содержит/Начинается/Совпадает**.
- В третьей строке указывается значение свойства для поиска.

С помощью кнопки **+Добавить фильтр** можно сформировать сразу несколько поисковых фильтров, которые будут применяться одновременно. Удалить созданный фильтр можно по кнопке **-Удалить**.

Поиск товаров по заданным параметрам осуществляется после нажатия кнопки **Найти**:

Поиск товаров

Где

Название

Значение

Содержит

Что

Плат

Тип товара

Штучный

Фильтр по свойствам

Размер

Совпадает


44


– Удалить


+ Добавить фильтр


🔍 Найти

Очистить результаты поиска можно по кнопке **Сбросить**, расположенной в основной форме поиска:

СуперМаг  УКМ 4.0

Техподдержка: +7 (495) 780-55-85  (1001) Белый медведь

Вы вошли как: root  Выйти

E-mail: support_ukm4@ascn.ru Сервер: REEG 

Товары Магазины Базовые справочники Шаблоны ввода Вспомогательные справочники


Справочники / Товары / Демо справочник товаров 1 ▾

Товары

Правила ограничения продажи товаров
Ограничения продажи алкоголя
Немаркированные товары
Типы тары

Поиск товаров Поиск групп Печать прайс-листа + Создать группу + Создать товар

Поиск: Искать

Найдено позиций: 1  Сбросить

017706	ВИНО ДЮ ПЛАТЬЕР БОРДО СУХ. КРАСНОЕ 0.75 Л	шт	474,50
--------	---	----	--------

© 2012 Сервис Плюс Версия: 92 Техподдержка: +7 (495) 780-55-85 E-mail: support_ukm4@ascn.ru

Кнопка **Печать прайс-листа** дублирует функционал раздела веб-интерфейса [Работа магазина – Прием цен – Печать прайс-листов](#).


Внимание!

Печать прайс-листов будет проведена по тем группам товаров, которые были выделены в момент нажатия кнопки **Печать прайс-листа**. Если ни одной группы выделено не было, то печать будет формироваться по всему классификатору.


На главной странице раздела также доступны следующие действия.

Добавление группы товаров

Для добавления новой группы товаров в справочник, необходимо выбрать узел классификатора товаров, внутри которого будут добавляться позиции или группы из выпадающего списка. Для этого нужно кликнуть по строке с названием соответствующего узла, после чего он выделится в списке оранжевым цветом. Далее необходимо нажать кнопку **+Создать группу**:


СуперМаг  УКМ 4.0

Техподдержка: +7 (495) 780-55-85

Вы вошли как: root  [Выйти](#)

E-mail: support_ukm4@ascn.ru

(1001) Белый медведь

Сервер: REEG 

Товары Магазины Базовые справочники Шаблоны ввода Вспомогательные справочники

Справочники / [Товары](#) / Демо справочник товаров 1

Товары

[Правила ограничения продажи товаров](#)
[Ограничения продажи алкоголя](#)
[Немаркированные товары](#)
[Типы тары](#)

Поиск товаров Поиск групп Печать прайс-листа + Создать группу + Создать товар

Поиск: [Искать](#)

АКЦИИ	0 гр. 1 тов.
АЛКОГОЛЬНЫЕ НАПИТКИ	8 гр. 0 тов.
БАКАЛЕЯ	15 гр. 2 тов.
КРАХМАЛ	0 гр. 2 тов.
КРУПА	2 гр. 0 тов.
МАКАРОНЫ	21 гр. 0 тов.
МАСЛО РАСТИТЕЛЬНОЕ	4 гр. 0 тов.
МУКА	15 гр. 0 тов.

Для каждого узла классификатора может быть создан свой иерархический список, допускается создание дочерних узлов любой степени вложенности. Если перед созданием новой группы товаров не был выбран узел классификатора товаров, внутри которого предполагалось разместить группу, то она будет добавлена в корневой узел (в общий список узлов на главной странице раздела).

При нажатии на кнопку **+Создать группу** откроется следующее окно:

Создание товарной группы

✕

Информация

Группа товаровнет

Название *

Ограничения на продажу

☐Время по дням

☐Время по диапазонам

☐По возрасту

Распределение по отделам

✓Сохранить

✕Отмена

Группа товаров – поле автоматически заполняется названием узла классификатора, который был **выбран** в качестве родительского для создания новой группы.

Название – произвольное наименование создаваемой группы товаров.

Также в данном окне, в разделе **Ограничения на продажу**, необходимо определить, имеют ли товары, находящиеся в данной группе, ограничения на продажу. Ограничения могут быть связаны с местным законодательством (например, запрещена продажа спиртных напитков несовершеннолетним лицам, и т.д.). Список ограничений, доступных для активации в профиле группы товаров, состоит из значений, добавленных в разделе **Правила ограничения продажи товаров**. Если ограничения имеются, необходимо поставить галочку в соответствующем поле, после чего нажать кнопку **Сохранить**.

Создание товарной группы

✕

Информация

Группа товаровнет

Название *Булочки

Ограничения на продажу

Распределение по отделам

Белый медведь

Не выбран

Бурый медведь

Не выбран

Серый медведь

Молоко

Хлеб

Овощи/Фрукты

✓ Сохранить

⌂ Отмена

По окончании настроек, необходимо нажать кнопку **Сохранить**. Созданную группу товаров можно использовать как родительскую для добавления внутри нее новых групп любой степени вложенности.

Изменение информации о группе товаров

После сохранения профиля группы товаров при его повторном открытии он будет иметь следующий вид:

Редактирование товарной группы Булочки

Информация

Ценники

ЕГАИС/ЦРПТ

ID {fb3f017c-29cd-4fb1-b184-11712858ab79}

Группа товаров нет

Название * Булочки

Ограничения на продажу

Распределение по отделам

Сохранить

Отмена

Удалить

В закладке **Информация** отображаются данные, введенные при создании профиля группы товаров.

В закладке **Ценники** показан список всех видов ценников, которые можно использовать при автопечати ценников для данной группы товаров. Для того чтобы во время автопечати ценников печатался ценник определенного вида, нужно в этой закладке отметить галочкой нужный вид ценника, а затем нажать кнопку **Сохранить**:

Редактирование товарной группы Булочки

ИнформацияЦенникиЕГАИС/ЦРПТ

Владеет

☐ Этикетка (2 колонки)
☐ Ценник(2 x 7)
☐ Ценник(3 x 7)

✓ Сохранить

В закладке **ЕГАИС/ЦРПТ** расположены признаки акцизной и обязательной маркировки, при активации которых группа товаров получает в базе данных УКМ 4 соответствующий атрибут. Для активации признака достаточно поставить напротив него галочку и нажать кнопку **Сохранить**:

Редактирование товара "7772 - Пиво темное"

ИнформацияЦеныСвойстваШтрихкодыЦенникиСкидкиОстаткиИзображениеПереоценка

Точки храненияЕГАИС/ЦРПТАлкокодыОтделыНаборАгентыSecurity Scale

Признак

☐ Немаркированный товар
☐ Акцизный маркированный товар
☐ Слабоалкогольный немаркированный товар
☒ Специальный маркированный товар
☐ Частично маркированный товар
☐ Акцизный алкоголь (Украина)

Признак подакцизности

☐ Не подакцизный товар
☐ Подакцизный товар

☒ Признак неуникальности КМ

Состояние лицензии ЕГАИС: **опция включена.**

Функционал для работы с маркированными товарами: **расширенный.**

Функционал для работы с весовыми (разливными) товарами с неуникальной КМ: **опция включена.**

Состояние лицензии Акцизные товары - Украина: **опция включена.**

*Если признак не установлен и не наследуется, то товар - немаркированный.

**Чтобы наследовать признак, удалите галочку.

✓ Сохранить

Добавление профиля товара

Для создания нового профиля товара необходимо выбрать в товарном классификаторе группу товаров, к которой он будет относиться. Для этого нужно кликнуть по строке с названием соответствующего узла, после чего он выделится в списке оранжевым цветом. Далее следует нажать кнопку **+Создать товар**:

СуперМаркет
УКМ 4.0

Техподдержка: +7 (495) 780-55-85
E-mail: support_ukm4@ascn.ru

(1001) Белый медведь

Вы вошли как [root](#) Выйти
Сервер: REEG

Товары Магазины Базовые справочники Шаблоны ввода Вспомогательные справочники

Справочники / [Товары](#) / Демо справочник товаров 1

Товары

Правила ограничения продажи товаров
Ограничения продажи алкоголя
Немаркированные товары
Типы тары

Поиск товаров Поиск групп Печать прайс-листа + Создать группу + Создать товар

Поиск: Введите артикул, штрихкод или название товара Искать

АКЦИИ	0 гр. 1 тов.
АЛКОГОЛЬНЫЕ НАПИТКИ	8 гр. 0 тов.
БАКАЛЕЯ	15 гр. 2 тов.
КРАХМАЛ	0 гр. 2 тов.
КРУПА	2 гр. 0 тов.
МАКАРОНЫ	21 гр. 0 тов.
МАСЛО РАСТИТЕЛЬНОЕ	4 гр. 0 тов.
МУКА	15 гр. 0 тов.

Откроется следующее окно:

Создание товара

Информация

Артикул *

Товарная группа

БАКАЛЕЯ

Наименование *

Ед. измерения *

Точность *

штучный (1)

Налог. группа

(отсутствует)

Код ТН ВЭД

Страна изготовитель

Ограничения на продажу

Ограничения, назначенные на товар

Сохранить

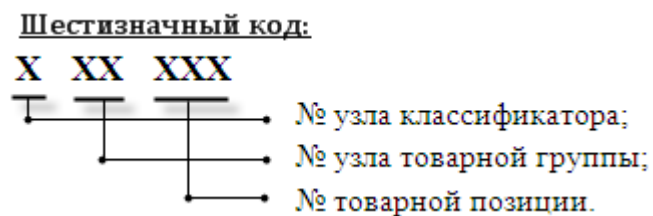
Отмена

Артикул – поле для ввода идентификационного кода артикула товара в УКМ 4, то есть его ID. Автоматическая генерация ID не поддерживается.

Примечание.

Разработка стандарта ввода ID (артикула) товарной позиции остаётся за пользователем.

Например:



Система отслеживает только уникальность артикула: в базе данных не могут существовать две товарные позиции с одинаковыми ID.

Автоматическая генерация артикула при создании нового профиля товара не производится.

Товарная группа – поле автоматически заполняется названием узла классификатора, который был **выбран** в качестве родительского для создания в нем нового профиля товара.

Наименование – в поле вводится наименование товара в том виде, в котором оно будет отображаться во всех разделах УКМ 4, а также печататься в чеках на кассах. В названиях загружаемых в УКМ 4 товаров могут присутствовать только буквы, цифры, точки и дефисы; использование прочих символов может вызвать ошибки системы.

Ед. измерения – единица измерения товара в произвольном формате.

Точность – точность единицы измерения, то есть количество знаков после запятой: для штучного товара значение равно 0; для мерного (в т.ч. весового) – 1, 2 или 3.

Налог. группа – выбор налоговой группы из списка существующих (они передаются в УКМ 4 из внешней системы).

Код ТН ВЭД – товарная номенклатура внешнеэкономической деятельности; на текущий момент в РФ не используется.

Страна изготовитель – название страны происхождения товара.

Раскрыв содержание раздела **Ограничения на продажу**, можно указать, будет ли добавляемый товар иметь ограничения на продажу.

После заполнения данных необходимо нажать кнопку **Сохранить**.

Изменение информации о товаре

После сохранения профиля товара при его повторном открытии он будет иметь следующий вид:

Редактирование товара "88892 - Булочка с маком"✕

ИнформацияЦеныСвойстваШтрихкодыЦенникиСкидкиОстаткиИзображениеПереоценка

Точки храненияЕГАИС/ЦРПТАлкокодыОтделыНаборАгенты

Артикул88892

Товарная группанет

Наименование *Булочка с маком

Ед. измерения *шт.

Точность *штучный (1)▼

Налог. группа(отсутствует)▼

Действующая цена

Код ТН ВЭД

Страна изготовительРоссия

Ограничения на продажу

Ограничения, назначенные на товар

✓ Сохранить⌕ Отмена

– Удалить

В закладке **Информация** отображаются данные, введенные при создании профиля товара. После сохранения нового профиля товара, в данной закладке также появляется поле **Действующая цена**. Данное поле является информационным (не подлежит редактированию) и показывает, за какую цену данный товар будет продаваться на кассе без каких-либо скидок. Поле заполняется автоматически, если в закладке **Цены** вручную сохранено соответствующее значение, либо если значение цены было выгружено в УКМ 4 в составе профиля товара через конвертер.

В закладке **Цены** предоставляется возможность задавать цену и минимальную цену на товар для каждого прайс-листа, а также устанавливать цену как акционную. Кроме того, по кнопке **Доп. цены** можно просмотреть назначенные для товара дополнительные цены (загружаются через конвертер [Стандартный импорт 4](#)):

Редактирование товара "88892 - Булочка с маком" x

ИнформацияЦеныСвойстваШтрихкодыЦенникиСкидкиОстаткиИзображениеПереоценка

Точки храненияЕГАИС/ЦРПТАлкокодыОтделыНаборАгенты

✓ Сохранить

Демо прайс лист 1

Доп. цены

Цена

Мин. цена

☐ Акционная цена

Прайс-1

Доп. цены

Цена

Мин. цена

☐ Акционная цена

✓ Сохранить

Закладка **Свойства** выглядит следующим образом:

Специальные свойства

Название	Значение
Нет специальных свойств	

Свойства задаваемые кассиром

Возможные значения свойства "СОРТ"	
1	
2	
3	
4	
5	

Здесь представлена информация о специальных свойствах товара, которые загружены в базу данных УКМ 4 с помощью конвертера (ручное создание свойств товаров невозможно).

В закладке **Штрихкоды** можно просмотреть информацию о штрихкодах товара и добавить, при необходимости, новый штрихкод, нажав кнопку **+Создать**:

Информация
Цены
Свойства
Штрихкоды
Остатки
Точки хранения

+ Создать

Код	Количество	Вес тары	Действующая цена
555555	100,000	1,000	действующая для артикула

При нажатии на кнопку **+Создать** откроется следующее окно:

Создание штрихкода

✕

Информация

Код *

Количество

0,000

Вес тары

0,000

✓ Сохранить

✕ Отмена



В форме необходимо заполнить код товара, а так же внести информацию о количестве товара и весе тары (опционально для весового товара). Завершив настройки, необходимо нажать кнопку **Сохранить**.

Если необходимо, чтобы для добавляемого штрихкода цена отличалась от действующей, то следует кликнуть по строке с добавленной записью о штрихкоде и в открывшемся окне перейти в закладку **Цены**, где ввести нужное значение, а затем нажать кнопку **Сохранить**.

Редактирование штрихкода 666

ИнформацияЦеныЦенники

Прайслист Демо прайс лист 1

Цена44,00

Минимальная цена32,00

☐ Акционная цена

Прайслист Прайс-1

Цена44,00

Минимальная цена32,00

☒ Акционная цена

✓ Сохранить

В закладке **Ценники** показан список всех видов ценников, которые можно использовать при автопечати ценников самого товара и его штрихкодов. Для того чтобы во время автопечати ценников печатался ценник товара (или его штрихкода) определенного вида, нужно в этой закладке отметить галочкой нужный вид ценника, а затем нажать кнопку **Сохранить**:

Редактирование товара "10524 - КИСТЬ 'INTER-VION' для окрашивания волос 499969"

Информация

Цены

Свойства

Штрихкоды

Ценники

Скидки

Остатки

Изображение

Переоценка

Точки хранения

ЕГАИС

Отделы

Товар

Владеет

☐ Этикетка (2 колонки)
☐ Ценник(2 x 7)
☐ Ценник(3 x 7)

Штрихкоды

2400000126782

Владеет

☐ Этикетка (2 колонки)
☐ Ценник(2 x 7)
☐ Ценник(3 x 7)

5902704999695

Владеет

☐ Этикетка (2 колонки)
☐ Ценник(2 x 7)
☐ Ценник(3 x 7)

✓ Сохранить

В закладке **Скидки** перечислены все внутренние скидки УKM 4, "привязанные" к данному товару. Подробная информация по каждой скидке раскрывается при нажатии на кнопку, указанную на скриншоте ниже:

Редактирование товара "018582 - КАКАО ЗОЛОТОЙ ЯКОРЬ 100 ГР "

Информация

Цены

Свойства

Штрихкоды

Ценники

Скидки

Остатки

Изображение

Переоценка

Точки хранения

ЕГАИС/ЦРПТ

Алкокоды

Отделы

Набор

Агенты

Классификатор + артиул

Товар

Сумма

Скидка

КАКАО ЗОЛОТОЙ ЯКОРЬ 100 ГР

0,00

Скидка 0,00 % на классификатор (арт.)

В закладке **Остатки** для магазинов, в которых ведется учет остатков, представлена информация о доступном и зарезервированном количестве данного товара:

Редактирование товара "000018 - БАНАНЫ с сортом, но без производных арти"

Информация
Цены
Свойства
Штрихкоды
Остатки
Точки хранения


Магазины	Доступное количество	Зарезервировано
Demo Store	0,000	0,000
Тестовый магазин	Нет учета остатков	

В закладке **Изображение** хранится ранее загруженное изображение товара, которое отображается на кнопке touch-кассы Lillo при использовании функционала [Немаркированные товары](#). Ранее загруженное изображение можно удалить по кнопке **-Удалить**. Добавить новое изображение можно с помощью кнопки **Загрузить файл**:

Редактирование товара "10524 - тестовый товар"

Информация
Цены
Свойства
Штрихкоды
Ценники
Скидки
Остатки
Изображение
Переоценка

Точки хранения
ЕГАИС
Отделы



- Удалить

Загрузить файл

Внимание!

Для загрузки подходят любые изображения в формате **.png**.

В закладке **Переоценка** показан список актов переоценки, содержащих данный артикул:

Редактирование товара "10524 - КИСТЬ 'INTER-VION' для окрашивания волос 499969"

Информация
Цены
Свойства
Штрихкоды
Ценники
Скидки
Остатки
Изображение
Переоценка

Точки хранения
ЕГАИС
Отделы

№ акта ▾	Дата начала	Приоритет	Дата окончания	Состояние	Цена
3311111100111113	25.05.2015 11:44:13	50		Ожидает	79 003,00
3311111100111111	25.05.2015 13:44:13	50		Ожидает	1,00

В закладке **Точки хранения** происходит привязка товара к точкам хранения. Точки хранения предварительно должны быть настроены в разделе веб-интерфейса [Параметры магазина и настройка операций – Дополнительные настройки – Точки хранения](#) (вкладка слева). Чтобы привязать товар к точке хранения, необходимо воспользоваться кнопкой **Привязать**:

Редактирование товара "013309 - ГЕЛЬ ПЕМОЛЮКС МОЮЩИЙ ЛИМОН 500 ГР" ✕

ИнформацияЦеныСвойстваШтрихкодыЦенникиСкидкиОстаткиИзображениеПереоценка

Точки храненияЕГАИС/ЦРПТАлкокодыОтделыНаборАгенты

Привязать

Код	Примечание
Точки хранения не заданы	

Откроется окно, содержащее список доступных точек хранения:

Добавить точку хранения ✕

Код ▾	Примечание
1	Склад
Ячейка1	Стелаж для химии

– Закрыть

Здесь необходимо выбрать нужную точку хранения, кликнув по ее названию. При необходимости, можно выбрать несколько точек хранения. Далее нужно нажать кнопку **Закрыть**. После этого товар считается привязанным к точкам хранения.

В закладке **ЕГАИС/ЦРПТ** расположены признаки акцизной и обязательной маркировки, при активации которых товар получает в базе данных УКМ 4 соответствующий атрибут.

Для активации признака достаточно поставить напротив него галочку и нажать кнопку **Сохранить**:

Редактирование товара "003505 - БАЛЬЗАМ " РИЖСКИЙ " ЧЕРН. ЭТ. 0,7 л"

Информация

Цены

Свойства

Штрихкоды

Ценники

Скидки

Остатки

Изображение

Переоценка

Точки хранения

ЕГАИС/ЦРПТ

Алкокоды

Отделы

Набор

Агенты

Признак

☐ Немаркированный товар
☐ Акцизный маркированный товар
☐ Слабоалкогольный немаркированный товар
☐ Специальный маркированный товар
☐ Частично маркированный товар

Состояние лицензии ЕГАИС: **опция включена.**

Функционал для работы с маркированными товарами: **расширенный.**

**Если признак не установлен и не наследуется, то товар - немаркированный.*

***Чтобы наследовать признак, удалите галочку.*

Сохранить

В закладке **Алкокоды** отображаются загруженные через конвертер коды алкогольной продукции, содержащиеся в акцизных марках устаревшего образца:

Редактирование товара "002421 - Вермут МАРТИНИ БЬЯНКО 0,5 л"

Информация

Цены

Свойства

Штрихкоды

Ценники

Скидки

Остатки

Изображение

Переоценка

Точки хранения

ЕГАИС/ЦРПТ

Алкокоды

Отделы

Набор

Агенты

Алкокоды

Код

0014775000002445447

0015775000002445447

В закладке **Отделы** показан список отделов, к которым **привязана группа и подгруппы товаров**, содержащих данный товар:

Редактирование товара "014568 - БАРАНКА ОЛИВКОВАЯ С ВАНИЛЬЮ 300 ГР"

Информация

Цены

Свойства

Штрихкоды

Ценники

Скидки

Остатки

Изображение

Переоценка

Точки хранения

ЕГАИС/ЦРПТ

Алкокоды

Отделы

Набор

Агенты

Элементы 1—1 из 1.

	Код	Название
Отдел, назначенный на группу ХЛЕБОБУЛОЧНЫЕ ИЗДЕЛИЯ	3	Хлеб

В закладке **Набор** отражена информация о составе товарной группы, загруженной в базу данных УКМ 4 под профилем одного товара с типом **Набор**:

Редактирование товара "015817 - ШОК. НАБОР ЛИНДТ ЗОЛОТЫЕ КОЛОКОЛЬЧИКИ 250 ГР" ✕

ИнформацияЦеныСвойстваШтрихкодыЦенникиСкидкиОстаткиИзображениеПереоценка

Точки храненияЕГАИС/ЦРПТАлкокодыОтделы**Набор**Агенты

Элементы 1—2 из 2.

Артикул	Товар	Количество
10220	Товар для набора 1	2.0000
10221	Товар для набора 2	1.0000

В закладке **Агенты** отображается список зарегистрированных в системе агентских признаков, а также список доступных налоговых ставок. Если товар реализуется как агентский или комиссионный, для него необходимо галочкой отметить соответствующий признак и в выпадающем списке в конце страницы выбрать значение налоговой ставки, по которой он должен продаваться. По окончании настроек, нужно нажать кнопку **Сохранить**:

Редактирование товара "017769 - НАПИТОК ИЛЬЯ МУРОМЕЦ 1,5 л П\э " ✕

ИнформацияЦеныСвойстваШтрихкодыЦенникиСкидкиОстаткиИзображениеПереоценка

Точки храненияЕГАИС/ЦРПТАлкокодыОтделы**Набор****Агенты**

	Наименование поставщика	ИНН оператора перевода	Наименование оператора перевода	Операция платежного агента	Признак агента по предмету расчета
					Все ▾
<input type="checkbox"/>	Наименование поставщика	1646021141	Наименование оператора перевода	Операция пл. агента	ПОВЕРЕННЫЙ
<input type="checkbox"/>	Наименование поставщика	6726017774	Наименование оператора перевода	Операция пл. агента	БАНК. ПЛ. АГЕНТ
<input type="checkbox"/>	Наименование поставщика	7719456204	Наименование оператора перевода	Операция пл. агента	ПЛ. АГЕНТ
<input type="checkbox"/>	Наименование поставщика	7736265457	Наименование оператора перевода	Операция пл. агента	БАНК. ПЛ. СУБАГЕНТ
<input type="checkbox"/>	Наименование поставщика	9705001313	Наименование оператора перевода	Операция пл. агента	ПЛ. СУБАГЕНТ
<input type="checkbox"/>	Наименование поставщика	526317984689	Наименование оператора перевода	Операция пл. агента	КОМИССИОНЕР
<input type="checkbox"/>	Наименование поставщика	772158079873	Наименование оператора перевода	Операция пл. агента	АГЕНТ

→ Налог

(отсутствует) ▾

✓ Сохранить

Правила ограничения продажи товаров

В разделе **Справочники – Товары – Ограничения продажи товаров** (вкладка слева) можно настраивать различные виды ограничений продажи на товары:

СуперМаг УКМ 4.0

Техподдержка: +7 (495) 780-55-85
E-mail: support.ukm4@ascn.ru

(1001) Белый медведь

Вы вошли как: root
Сервер: REEG

Товары Магазины Базовые справочники Шаблоны ввода Вспомогательные справочники

Справочники / Товары / Правила ограничения продажи товаров

Правила ограничения продажи товаров

Вид: **Краткий** Полный + Создать

Магазин: Все Тип: Все Действует с: по: Применить Сбросить

Название	Тип	Применяется в магазинах	Время действия
Запрет на алкоголь с 21:00 до 12:00	Ограничение по времени	Белый медведь	С 21:00 до 12:00 по пт, сб, вс
Запрет на пиво до 24 лет	Ограничение по возрасту	Бурый медведь	Всегда

© 2012 Сервис Плюс Версия: 92

Техподдержка: +7 (495) 780-55-85 E-mail: support.ukm4@ascn.ru

В окне есть возможность представления краткого (список) или полного (ячейки) вида созданных ограничений по соответствующим кнопкам настройки **Вид**.

Настройки фильтров вверху страницы позволяют производить поиск определенных ограничений по различным параметрам. Добавление нового ограничения осуществляется по кнопке **+Создать**:

СуперМаг УКМ 4.0

Техподдержка: +7 (495) 780-55-85
E-mail: support.ukm4@ascn.ru

(1001) Белый медведь

Вы вошли как: root
Сервер: REEG

Товары Магазины Базовые справочники Шаблоны ввода Вспомогательные справочники

Справочники / Товары / Правила ограничения продажи товаров

Правила ограничения продажи товаров

Вид: **Краткий** Полный + Создать

Магазин: Все Тип: Все Действует с: по: Применить Сбросить

Название	Тип	Применяется в магазинах	Время действия
Запрет на алкоголь с 21:00 до 12:00	Ограничение по времени	Белый медведь	С 21:00 до 12:00 по пт, сб, вс
Запрет на пиво до 24 лет	Ограничение по возрасту	Бурый медведь	Всегда

© 2012 Сервис Плюс Версия: 92

Техподдержка: +7 (495) 780-55-85 E-mail: support.ukm4@ascn.ru

Откроется следующее окно:

Создание ограничения

✕

Название *

Тип

☒ Ограничение по времени

☐ Ограничение по возрасту

☐ Запрет для некоторых касс

✓ Создать

✕ Отмена

Существует возможность настроить 3 вида ограничений на продажу товаров:

- по времени продажи (в том числе, с учетом дня недели);
- по возрасту покупателя;
- запрет для некоторых касс (перечень магазинов и относящихся к ним касс, для которых действует запрет при попытке продать товар в фискальном чеке).

В данном окне необходимо выбрать нужный вид ограничения, заполнить поле **Название** и нажать кнопку **Создать**. Далее, в зависимости от вида ограничения, откроется окно с соответствующим набором параметров.

Ограничение по времени

Окно с настройками ограничения по времени выглядит следующим образом:

Если ограничения назначены на товар через профиль товара, применяются только они (ограничения, заданные для группы товаров, к которой принадлежит товар, в данном случае не учитываются).

Если на товар не назначены ограничения, происходит поиск ограничений по группам товаров вверх по его иерархии. Применяются ограничения, установленные для ближайшей найденной группы товаров, в которую входит данный товар.

При этом, [ограничения на крепость](#) работают глобально для всего классификатора.

Ограничение по возрасту

Настройки ограничения по возрасту выглядят следующим образом:

Редактирование ограничения

Название *

По возрасту

Вопрос кассиру *

Возраст

Касса/киоск *

Только киоск

Чтобы вывести в сообщении максимально допустимую дату рождения, добавьте в текст %1

Допустимый возраст *

18

Действует в магазинах \ на кассах

Отмечено 1 Отобрано 2 Всего 2.

	Идентификатор	Название	Физический адрес
<input checked="" type="checkbox"/>	50002	ООО "Вот это - киоск" (M2)	
<input type="checkbox"/>	50001	ООО "Вот это - магазин" (M1)	ул. Магазинная, д.1

Сохранить

Отмена

Удалить

В открывшемся окне, в поле **Название**, можно скорректировать заданное в предыдущем окне наименование создаваемого ограничения, а также зафиксировать в поле **Вопрос кассиру** формулировку вопроса кассиру, с помощью которого он будет контролировать данное ограничение на кассе.

Параметр **Касса/киоск** имеет три возможных значения:

- **езде** – ограничение будет действовать как на обыкновенных кассах, так и на **КСО** и **киосках** из числа выбранных в разделе **Действует в магазинах \ на кассах**, расположенном ниже в окне;
- **только касса** – ограничение будет действовать исключительно на обыкновенных кассах из числа выбранных в разделе **Действует в магазинах \ на кассах**, расположенном ниже в окне;
- **только киоск** – ограничение будет действовать исключительно на **КСО** и **киосках** из числа выбранных в разделе **Действует в магазинах \ на кассах**, расположенном ниже в окне.

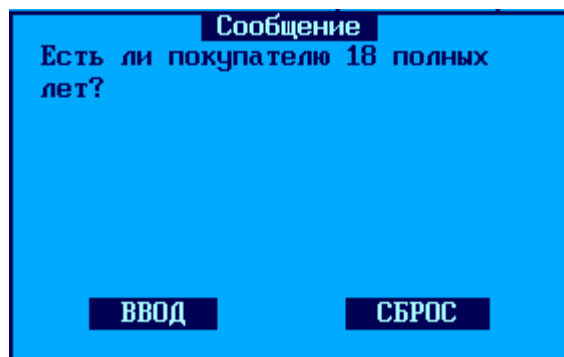
В поле **Допустимый возраст** непосредственно указывается возраст покупателя, по достижении которого ограничение не действует.

В разделе **Действует в магазинах \ на кассах** устанавливаются галочки для магазинов, в которых будет применяться данное ограничение.

Обязательные для заполнения параметры отмечены значком *.

Для сохранения настроек необходимо нажать кнопку **Сохранить**.

При попытке добавления в чек товара, на который распространяется ограничение, на экране кассы появится сообщение с настроенным в ограничении вопросом для кассира:



При нажатии кассиром клавиши **Ввод** товар добавится в чек. При нажатии клавиши **Сброс** товар в чек добавлен не будет. Ответственность за проверку документов покупателя, подтверждающих его возраст, а также за принятие решения о добавлении товара с ограничениями в чек полностью возложена на кассира.

Запрет для некоторых касс

Настройки ограничения для некоторых выглядят следующим образом:

Редактирование ограничения ✕

Название * Кассы для оптовых расчетов

Действует в магазинах \ на кассах

Отобрано 3 Всего 3.

Идентификатор	Название	Физический адрес	Действует на кассах
1001	Белый медведь	ул. Магазинная, д.1	Не действует
1002	Бурый медведь	ул. Лавочная, д.123	Не действует
1003	Серый медведь	ул. Базарная, д.9	Не действует

✓ Сохранить ✕ Отмена

В поле **Название** можно скорректировать заданное в предыдущем окне наименование создаваемого ограничения.

В разделе **Действует в магазинах \ на кассах** в строке с названием каждого магазина есть столбец **Действует на кассах** с расположенной в нем ссылкой. Чтобы выбрать кассы, на которые требуется установить ограничение, нужно кликнуть по данной ссылке:

Редактирование ограничения ✕

Название * Кассы для оптовых расчетов

Действует в магазинах \ на кассах

Отобрано 3 Всего 3.

Идентификатор	Название	Физический адрес	Действует на кассах
1001	Белый медведь	ул. Магазинная, д.1	Не действует
1002	Бурый медведь	ул. Лавочная, д.123	Не действует
1003	Серый медведь	ул. Базарная, д.9	Не действует

Откроется следующее окно:

Ограничение действует на кассах ✕

[ВЫДЕЛИТЬ ВСЕ/СНЯТЬ ВСЕ](#)

☐ Терминал №6

☐ Терминал №7

В данном окне нужно отметить галочкой один или несколько кассовых терминалов, для которых будет установлено ограничение, а затем нажать кнопку **Сохранить**. Выбранные кассы отобразятся в списке настроек ограничения:

Редактирование ограничения

Название *

Кассы для оптовых расчетов

Действует в магазинах \ на кассах

Отобрано 3 Всего 3.

Идентификатор	Название	Физический адрес	Действует на кассах
1001	Белый медведь	ул. Магазинная, д.1	Терминал №6, Терминал №7
1002	Бурый медведь	ул. Лавочная, д.123	Не действует
1003	Серый медведь	ул. Базарная, д.9	Не действует

Сохранить


Отмена

Запрет будет действовать при попытке продать товар в фискальном чеке кассы. Если товар учитывается нефискальными чеками, то запрет не действует.

Примечание. Для того чтобы на товары из группы справочника начало действовать ограничение, необходимо кликнуть по названию группы справочника в классификаторе, и в открывшемся окне выбрать созданное ранее ограничение. Ограничение также распространяется и на вложенные группы товаров.

Ограничения продажи алкоголя

Ограничения на продажу спиртных напитков задаются с помощью кнопки **+Создать** в разделе **Справочники – Товары – Ограничения продажи алкоголя** (вкладка слева):

СуперМаг  УКМ 4.0

Техподдержка: +7 (495) 780-55-85

Е-mail: support_ukm4@ascn.ru

(1001) Белый медведь

Вы вошли как: root Выйти


Сервер: REEG

Товары Магазины Базовые справочники Шаблоны ввода Вспомогательные справочники

Справочники / Товары / Ограничения продажи алкоголя

Товары
Правила
ограничения
продажи товаров
**Ограничения
продажи алкоголя**
Немаркированные
товары
Типы тары

Ограничения продажи алкоголя

 + Создать

Ограничение	Крепость алкоголя
Запрет на пиво до 24 лет	4

© 2012 Сервис Плюс Версия: 92

Техподдержка: +7 (495) 780-55-85 Е-mail: support_ukm4@ascn.ru

Откроется следующее окно:

Создание ограничения на крепость алкоголя

Ограничение
☒ Запрет на алкоголь с 21:00 до 12:00
☐ Запрет на пиво до 24 лет
☐ Репа после 21:00
☐ Товары 18+

Крепость алкоголя *

Ограничения могут действовать на различную крепость алкоголя. **Крепость алкоголя** – это свойство товара. В УКМ 4 товары с данным свойством выгружаются с помощью конвертера [Стандартный импорт 4](#). Ограничение продажи алкоголя будет действовать на все товары из справочника, свойство **Крепость алкоголя** которых превышает установленное значение. При этом, тип ограничения на продажу выбирается из списка созданных в разделе [Справочники – Товары – Ограничения продажи товаров](#) (вкладка слева).

В списке с ранее настроенными ограничениями на продажу необходимо выбрать ограничение, для которого будет добавлено ограничение товаров по крепости. В параметре **Крепость алкоголя** требуется указать процент крепости. Значение вводится в формате целого числа, без знака "%". После этого необходимо нажать кнопку **Сохранить**.

Внимание!

Перед настройкой ограничения продажи алкоголя должно быть настроено по крайней мере одно ограничение на продажу товаров.

Ограничение продажи по данному алгоритму на кассах будет распространяться на товары при выполнении двух условий:

- на все товары с крепостью алкоголя больше или равной введенному значению;
- условия ограничения на продажу, выбранного при создании ограничения на крепость (например, ограничение по времени).

Немаркированные товары

Внимание! Отображение изображений в пик-листах в рамках функционала данного раздела доступно только на touch-кассах Lillo.

В разделе **Справочники – Товары – Немаркированные товары** (вкладка слева) формируется справочник товаров для пик-листов, которые будут отображаться в группирующей панели touch-кассы Lillo:

СуперМаг УМ 4.0

Техподдержка: +7 (495) 780-55-85

E-mail: support_ukm4@ascn.ru

Вы вошли как: [root](#) Выйти

Сервер: REEG

(1001) Белый медведь

Товары Магазины Базовые справочники Шаблоны ввода Вспомогательные справочники

Справочники / [Товары](#) / [Немаркированные товары](#) / [Демо справочник товаров 1](#) ▼

[Товары](#)
[Правила ограничения продажи товаров](#)
[Ограничения продажи алкоголя](#)
Немаркированные товары
[Типы тары](#)

Немаркированные товары

+ Создать группу + Добавить товар

Овощи	0 гр. 5 тов.	Вверх Вниз Без приоритета	Приоритетный	Удалить из меню
Фрукты	0 гр. 6 тов.	Вверх Вниз Без приоритета	Приоритетный	Удалить из меню

Для добавления группы товаров в справочник необходимо нажать кнопку **+Создать группу**. Откроется следующее окно:

Добавление узла справочника

Название *

Тип узла

☒ Обычный

☐ Добавление

☐ Исключение

Роль

Все

Ограничения по времени

Изображение

✓ Сохранить

✕ Отменить

Название – произвольное наименование добавляемой группы.

Тип узла – тип добавляемого меню. Используется для возможности изменения количества позиций относительно стандартного меню, исходя из привязки к тому или иному подразделению и пользователю:

Обычный – пик-лист со всеми видимыми товарными позициями.

Добавление – пик-лист, позиции которого добавляются в вышестоящее.

Исключение – пик-лист, позиции которого исключаются из вышестоящего.

Роль – параметр, используемый как инструмент допуска кассиров к продаже только определённого набора товаров (например, в ресторанной сети бармен может получить доступ к предложению клиентам блюд только из списка спиртных напитков, а официант-кассир зала N2 может оформлять счета, к примеру, только на молочные коктейли); список должностей формируется в разделе [Администрирование – Персонал – Кассы должности](#) (вкладка слева).

Кроме перечисленных выше параметров, в данном окне также необходимо определить, имеют ли товары, находящиеся в данной группе, ограничения на продажу по времени. Если ограничения имеются, необходимо выполнить подробные настройки действия ограничения, раскрыв содержание соответствующего раздела:

Добавление узла справочника

Название *

Барная стойка

Тип узла

Обычный

Добавление

Исключение

Роль

Все

Ограничения по времени

Дата начала действия

Дата окончания действия

Время начала действия

Время окончания действия

☒ Понедельник

☒ Вторник

☒ Среда

☒ Четверг

☒ Пятница

☒ Суббота

☒ Воскресенье

Изображение

Сохранить

Отменить

При этом необходимо помнить, что на группы товаров также может устанавливаться временное ограничение в разделе [Правила ограничения продажи товаров](#), и в таком случае, товары будут продаваться на кассе только в тех диапазонах, которые пересекаются во времени.

В разделе **Изображение** по кнопке **Загрузить файл** можно добавить изображение, которое будет отображаться на кнопке добавляемой группы товаров на touch-кассе Lillo:

Добавление узла справочника




Название *	Барная стойка
Тип узла	<input checked="" type="radio"/> Обычный <input type="radio"/> Добавление <input type="radio"/> Исключение
Роль	Все ▼
+ Ограничения по времени	
- Изображение	
Нет изображения	
<div>Загрузить файл</div>	
<div>✓ Сохранить ✕ Отменить</div>	

Расширение файла изображения должно быть **.png**.

После заполнения параметров необходимо нажать кнопку **Сохранить**.

По ссылке **Приоритетный/Без приоритета** у пользователя **есть возможность/нет возможности** передвигать данную группу в списке отображения на экране touch-кассы Lillo.

Удаление группы осуществляется по ссылке **-Удалить из меню**:

СуперМаг  УКМ 4.0 Техподдержка: +7 (495) 780-55-85 [\(1001\) Белый медведь](#) Вы вошли как: root Выйти
E-mail: support_ukm4@ascn.ru Сервер: REEG

Товары Магазины Базовые справочники Шаблоны ввода Вспомогательные справочники

Справочники / [Товары](#) / [Немаркированные товары](#) / [Демо справочник товаров 1](#) ▼


Товары
Правила
ограничения
продажи товаров
Ограничения
продажи алкоголя
**Немаркированные
товары**
Типы тары

Немаркированные товары

+ Создать группу + Добавить товар

Овощи	0 гр. 5 тов.	Вверх Вниз	Без приоритета	Приоритетный	Удалить из меню
Фрукты	0 гр. 6 тов.	Вверх Вниз	Без приоритета	Приоритетный	Удалить из меню

Добавить товар в пик-лист выделенной в списке группы (чтобы выделить группу, достаточно кликнуть по строке с ее названием в общем списке, после чего она будет выделена оранжевым цветом) можно только из числа имеющихся в базе данных УКМ 4 по кнопке **+Добавить товар**:

СуперМаг  УКМ 4.0 Техподдержка: +7 (495) 780-55-85 [\(1001\) Белый медведь](#) Вы вошли как: root Выйти
E-mail: support_ukm4@ascn.ru Сервер: REEG

Товары Магазины Базовые справочники Шаблоны ввода Вспомогательные справочники

Справочники / [Товары](#) / [Немаркированные товары](#) / [Демо справочник товаров 1](#) ▼

Товары
Правила
ограничения
продажи товаров
Ограничения
продажи алкоголя
**Немаркированные
товары**
Типы тары

Немаркированные товары

+ Создать группу + Добавить товар

Овощи	0 гр. 5 тов.	Вверх Вниз	Без приоритета	Приоритетный	Удалить из меню
012742	БАКЛАЖАНЫ ИСПАНИЯ (ФРУКТ. КАРАВАН) 1 КГ	Вверх Вниз	Без приоритета	Приоритетный	Удалить из меню
013161	КАПУСТА МОЛОДАЯ (ФРУКТОВЫЙ КАРАВАН) 1 КГ	Вверх Вниз	Без приоритета	Приоритетный	Удалить из меню
011406	КАПУСТА ЦВЕТНАЯ (ФРУКТОВЫЙ КАРАВАН) 1 КГ	Вверх Вниз	Без приоритета	Приоритетный	Удалить из меню
013294	ЛУК ГОЛЛАНДИЯ (ФРУКТ. КАРАВАН) 1 КГ	Вверх Вниз	Без приоритета	Приоритетный	Удалить из меню
016204	ТОМАТ МОРОККО 1КГ ФРУКТОВЫЙ КАРАВАН	Вверх Вниз	Без приоритета	Приоритетный	Удалить из меню
Фрукты	0 гр. 6 тов.	Вверх Вниз	Без приоритета	Приоритетный	Удалить из меню

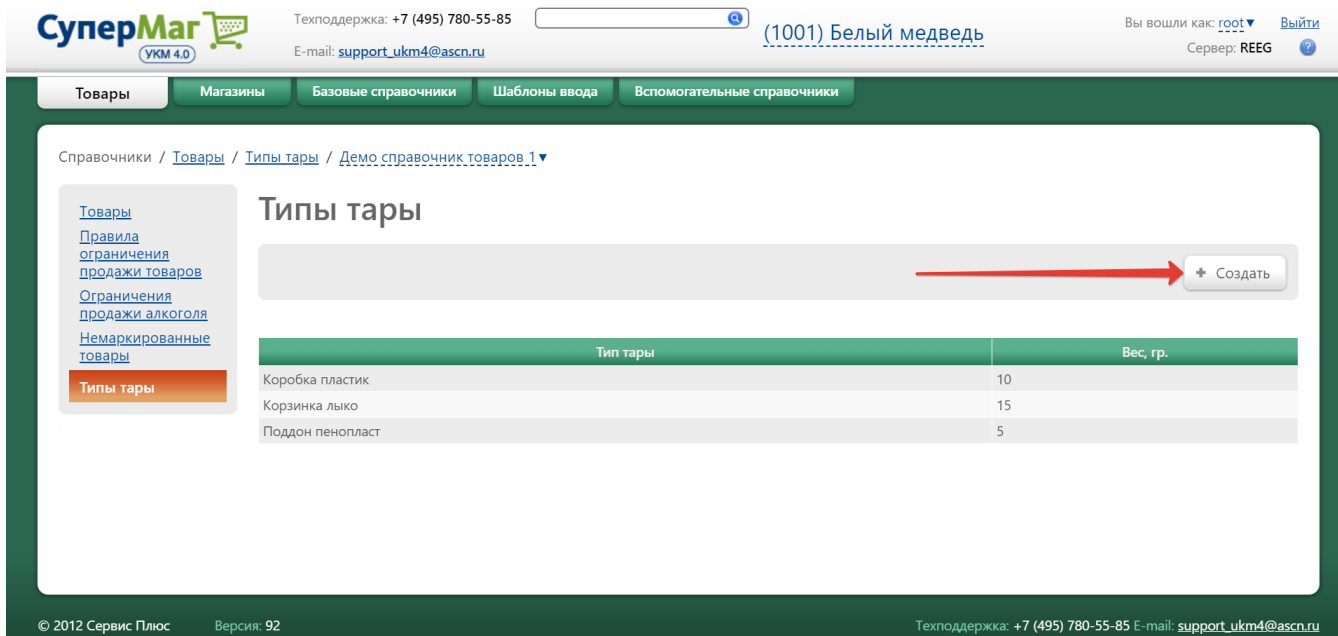
© 2012 Сервис Плюс Версия: 92 Техподдержка: +7 (495) 780-55-85 E-mail: support_ukm4@ascn.ru

Настройки вывода на экран кассира справочника немаркированных товаров осуществляются в разделе [Параметры магазина и настройка магазина – Дополнительные настройки – Настройка немаркированных товаров](#) (вкладка слева).

Типы тары

В разделе **Справочники – Товары – Типы тары** (вкладка слева) можно добавлять типы тары, необходимые для корректной работы функции **Вес нетто**. При взвешивании на кассе весового товара, нуждающегося в определенном типе упаковки, кассир нажимает кнопку **Вес нетто**, после чего вес тары, установленной по умолчанию в настройках функции или выбранной кассиром из предложенного списка, автоматически вычитается из общего веса товара на весах, что обеспечивает точность вычисления стоимости весового товара.

На главной странице раздела располагается список доступных типов тары. Добавить новый тип тары можно по кнопке **+Создать**:



СуперМаг УКМ 4.0 | Техподдержка: +7 (495) 780-55-85 | E-mail: support_ukm4@ascn.ru | (1001) Белый медведь | Вы вошли как: root | Выйти | Сервер: REEG

Товары | Магазины | Базовые справочники | Шаблоны ввода | Вспомогательные справочники

Справочники / Товары / Типы тары / Демо справочник товаров 1 ▼

Товары
Правила ограничения продажи товаров
Ограничения продажи алкоголя
Немаркированные товары
Типы тары

Типы тары

[+ Создать](#)

Тип тары	Вес, гр.
Коробка пластик	10
Корзинка лыко	15
Поддон пенопласт	5

© 2012 Сервис Плюс | Версия: 92 | Техподдержка: +7 (495) 780-55-85 | E-mail: support_ukm4@ascn.ru

Откроется следующее окно:

Добавление нового типа тары

Тип тары *

Вес, гр. *

✓ Сохранить

✕ Отмена

Тип тары – название добавляемого типа тары.

Вес, гр – вес тары в граммах.

Оба поля являются обязательными для заполнения. Заполнив поля, необходимо нажать кнопку **Сохранить**, после чего добавленный тип тары отобразится в общем списке на главной странице раздела.

Чтобы отредактировать тип тары, нужно кликнуть по строке с ее названием в общем списке и в открывшемся окне выполнить необходимые изменения, после чего нажать кнопку **Сохранить**. Удаление типа тары доступно в этом же окне по кнопке **-Удалить**:

Редактирование типа тары Коробка пластик

Тип тары *

Коробка пластик

Вес, гр. *

10

✓ Сохранить

✕ Отмена

– Удалить