

Загрузка весов

- [Ассортиментные списки](#)
- [Загрузка/монитор](#)
 - [Загрузка весов через конвертер](#)
 - [Загрузка весов с сервера УКМ 4](#)
 - [Загрузка весов непосредственно с кассы](#)

В данном разделе осуществляется заполнение ассортиментной группы [электронных весов для торгового зала](#) товарными позициями вручную, а также загрузка списка товаров ассортиментной группы с указанием PLU-кода, срока годности и этикетки для товаров.

Ассортиментные списки

Перед началом работы с ассортиментными списками, необходимо [создать ассортиментную группу](#) в разделе веб-интерфейса **Параметры магазина и настройка операций – Операционные настройки – Весы** (вкладка слева).

Как только настройки ассортиментной группы и весов будут завершены, необходимо заполнить ассортиментную группу товарными позициями. Как правило, загрузка позиций осуществляется с помощью конвертера **Стандартный импорт 4** (таблицы [assortment_group_items](#) и [assortment_groups](#)). Однако, при необходимости, загрузку позиций можно осуществить вручную. Ниже описан порядок наполнения ассортиментной группы товарными позициями вручную.

При наличии соответствующих прав, в разделе **Настройка сервера и оборудования – Загрузка весов – Ассортиментные списки** (вкладка слева) пользователю предоставляется доступ к работе с ассортиментом весов:

супермаг
УКМ 4

Техподдержка: +7 (495) 780-55-85
E-mail: support_ukm4@ascn.ru

(50001) ООО "Вот это - ма..."

Вы вошли как: [root](#) Выйти
Сервер:

Оборудование ККМ | Монитор оборудования | Параметры сервера | Конвертеры | Настройка обмена с СГО | **Загрузка весов** | Дизайн печатных форм | Архивирование и удаление данных

Настройка сервера и оборудования / [Загрузка весов](#) / Ассортиментные списки

Ассортиментные списки
[Загрузка/монитор](#)

Ассортиментные группы: [Заморозка, Овощи/Фрукты](#)

Сортировать по: [наименованию](#)

Присваивать PLU: [вручную](#)

Отображать позиции: [все позиции](#)

Устанавливать срок годности в дней

Гор. клавиши: [Перенумеровать](#) [По PLU](#)

В ассортиментной группе товары отсутствуют

© 2012 Сервис Плюс Версия: 96
Техподдержка: +7 (495) 780-55-85 E-mail: support_ukm4@ascn.ru

Список товарных позиций, которые возможно добавить в ассортиментную группу, ограничен позициями [справочника товаров](#).

Для добавления товарных позиций в ассортиментную группу, необходимо на главной странице раздела **Настройка сервера и оборудования – Загрузка весов – Ассортиментные списки** (вкладка слева) выбрать магазин и ассортиментную группу, для которой будут добавлены товарные позиции:

супермаг
УКМ 4

Техподдержка: +7 (495) 780-55-85
E-mail: support_ukm4@ascn.ru

Вы вошли как: root Выйти
Сервер:

Оборудование ККМ Монитор оборудования Параметры сервера Конвертеры Настройка обмена с СГО **Загрузка весов** Дизайн печатных форм
Архивирование и удаление данных

Настройка сервера и оборудования / [Загрузка весов](#) / Ассортиментные списки

Ассортиментные списки
[Загрузка/монитор](#)

Ассортиментные группы:
Заморозка, Овощи/Фрукты

Сортировать по: наименованию

Присваивать ПЛУ: вручную

ПЛУ:

Отображать позиции: все позиции


Устанавливать срок годности в дней

Гор. клавиши:

В ассортиментной группе товары отсутствуют

© 2012 Сервис Плюс Версия: 96
Техподдержка: +7 (495) 780-55-85 E-mail: support_ukm4@ascn.ru

Далее нужно воспользоваться пиктограммой  (Добавить товары из классификатора):



Техподдержка: +7 (495) 780-55-85
E-mail: support_ukm4@ascn.ru

(50001) ООО "Вот это - ма..."

Вы вошли как: [root](#)
Сервер: [...](#)

Оборудование ККММонитор оборудованияПараметры сервераКонвертерыНастройка обмена с СГОЗагрузка весовДизайн печатных формАрхивирование и удаление данных


Настройка сервера и оборудования / [Загрузка весов](#) / Ассортиментные списки

Ассортиментные списки
[Загрузка/монитор](#)

Ассортиментные группы:
Сортировать по: [наименованию](#)
Присваивать ПЛУ: [вручную](#)
ПЛУ: [Перенумеровать](#)

Заморозка, Овощи/Фрукты
Отображать позиции: [все позиции](#)
Устанавливать срок годности в дней
Гор. клавиши: [Перенумеровать](#) [По PLU](#)

В ассортиментной группе товары отсутствуют



Добавить товары из классификатора

© 2012 Сервис ПлюсВерсия: 96Техподдержка: +7 (495) 780-55-85 E-mail: support_ukm4@ascn.ru

Откроется окно классификатора товаров:

Классификатор товаров

Список товаровПоиск товаровВыбранные товары

Список товаров

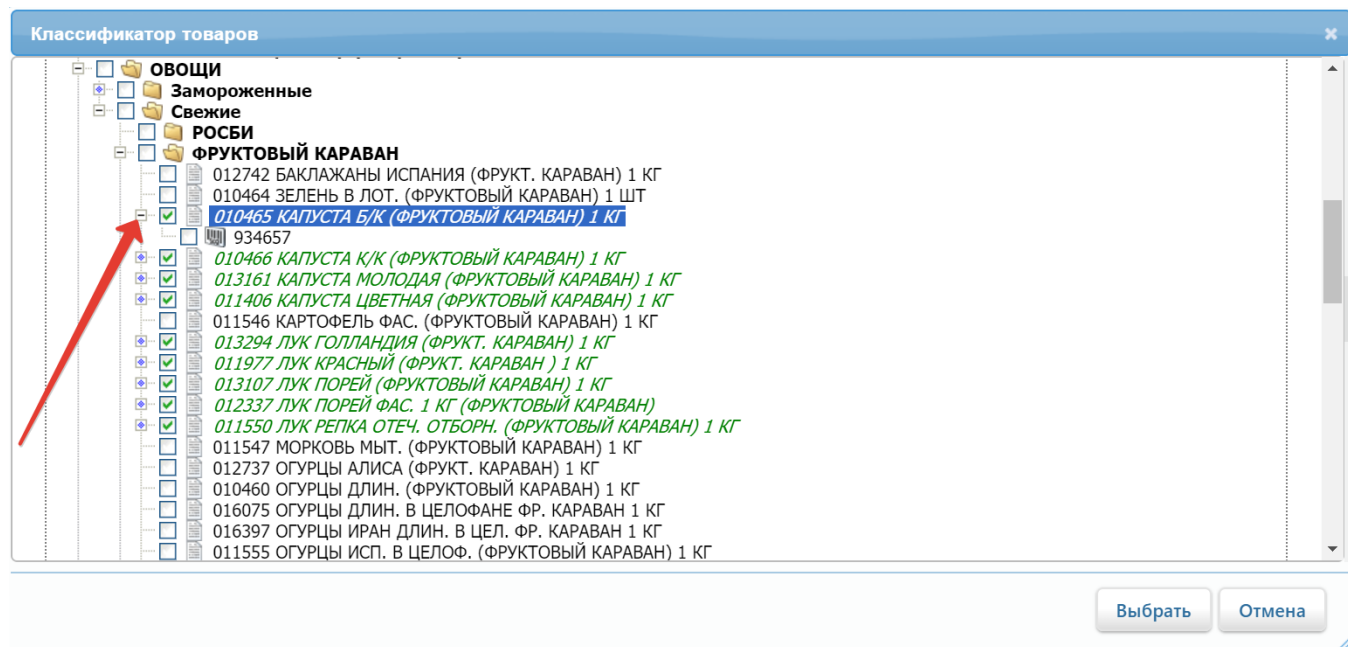
ВыбратьОтмена

В закладке **Список товаров** необходимо галочками отметить те товарные позиции, которые должны быть добавлены в ассортиментную группу, после чего нажать кнопку **Выбрать**:

[illegible]

Внимание!

В ассортиментную группу можно добавить только те товары, для которых заведен хотя бы один **штрихкод**, а также параметр **Точность** в справочнике товаров не равен 0, т.е. единица измерения указана как для весового товара:



В ассортиментную группу также можно добавлять штучные товары – при условии, что в настройке ассортиментной группы включен параметр [Разрешить загрузку штучных товаров](#) и для каждого из данных товаров заведен хотя бы один [штрихкод](#). Можно также отмечать галочкой целые группы классификатора, состав которых требуется добавить в ассортиментную группу.

Во вкладке **Поиск товаров** можно с помощью ряда критериев организовать поиск нужных товаров:

Классификатор товаров

Список товаровПоиск товаровВыбранные товары

Наименование ▾

Содержит


Товар: Любой ▾

Фильтр по свойствам:Св-ва отсутствуют

Искать по всему справочнику ▾

НайтиОстановить

ВыбратьОтмена

Во вкладке **Выбранные товары** отображается список товарных позиций, отмеченных в классификаторе галочкой. Этот список можно корректировать, удаляя товары с помощью кнопки . К списку также можно добавить позиции, загруженные из внешнего файла: для этого необходимо воспользоваться кнопкой, указанной стрелкой на скриншоте ниже:

При необходимости, для каждой из добавленных позиций можно установить срок годности:

супермаг
УКМ 4

Техподдержка: +7 (495) 780-55-85
E-mail: support_ukm4@ascn.ru

(50001) ООО "Вот это - ма..."

Вы вошли как: root Выйти
Сервер:

Оборудование ККМ Монитор оборудования Параметры сервера Конвертеры Настройка обмена с СГО Загрузка весов Дизайн печатных форм
Архивирование и удаление данных

Настройка сервера и оборудования / [Загрузка весов](#) / Ассортиментные списки

Автоматическое пополнение

Ассортиментные списки
[Загрузка/монитор](#)

Штрихкод	Артикул	Наименование	Цена	PLU-код	Код гор. клавиши	Срок годности дата/дни	
769	016035	АЙВА ЧИЛИ 1 КГ	60,30	16035			
425	016526	АНАНАС КОСТА-РИКА ФРУКТ. КАРАВАН 1 КГ	78,00	16526			
745	010860	АНАНАС МИНИ (ФРУКТОВЫЙ КАРАВАН) 1 КГ	349,10	10860			
087	010448	АНАНАСЫ ГОЛД (ФРУКТОВЫЙ КАРАВАН) 1 КГ	133,10	10448			
68568	016030	АПЕЛЬСИНЫ АРГЕНТИНА 1 КГ	48,50	16030			
075	016958	АПЕЛЬСИНЫ ГРЕЦИЯ 1 КГ	56,50	16958			
346	016031	ВИНОГРАД РЕД ГЛОБ ЧИЛИ 1 КГ	149,80	16031			
4646	016032	ГРУША КОНФЕРЕНЦ БЕЛЬГИЯ 1 КГ	79,60	16032			
90854	012922	КАКАО КОЛА КАО 425 ГР ПЛБ	56,30	12922			
007	007422	КАПУЧИНО ГОЛД ОРЕХОВОЕ 12,5 ГР * 8	12,50	7422			
934657	010465	КАПУСТА Б/К (ФРУКТОВЫЙ КАРАВАН) 1 КГ	13,30	10465			

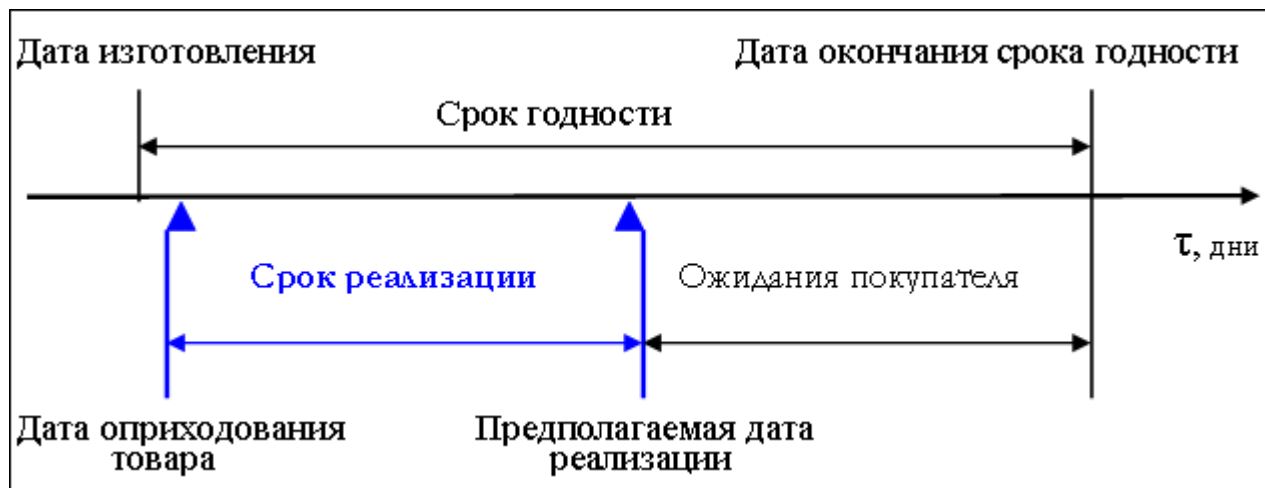
© 2012 Сервис Плюс Версия: 96

Техподдержка: +7 (495) 780-55-85 E-mail: support_ukm4@ascn.ru

Ввод срока годности товара осуществляется одним из двух способов:

- вводом даты окончания срока годности товара (дата);
- вводом количества дней до окончания срока годности (дни).

Данное поле не имеет однозначного толкования: при загрузке из внешней торговой системы оно может иметь значение срока предполагаемой реализации, вычисляемого эмпирическим путём (см. рисунок ниже), однако значение "срок реализации" при приёмке товара не должно превышать (как минимум) даты истечения срока его годности с момента изготовления:



За каждым наименованием товара можно закрепить код горячей клавиши, при нажатии которой будет распечатана этикетка данного товара:

супермаг УКМ 4
Техподдержка: +7 (495) 780-55-85
E-mail: support_ukm4@ascn.ru

Вы вошли как: root Выйти
Сервер: (50001) ООО "Вот это - ма..."

Оборудование ККМ | Монитор оборудования | Параметры сервера | Конвертеры | Настройка обмена с СГО | **Загрузка весов** | Дизайн печатных форм | Архивирование и удаление данных


Настройка сервера и оборудования / [Загрузка весов](#) / Ассортиментные списки

Ассортиментные списки
[Загрузка/монитор](#)

Автоматическое пополнение

Штрихкод	Артикул	Наименование	Цена	PLU-код	Код гор. клавиши	Срок годности дата/дни	
769	016035	АЙВА ЧИЛИ 1 КГ	60,30	16035			
425	016526	АНАНАС КОСТА-РИКА ФРУКТ КАРАВАН 1 КГ	78,00	16526			
745	010860	АНАНАС МИНИ (ФРУКТОВЫЙ КАРАВАН) 1 КГ	349,10	10860		01 12 2021	
087	010448	АНАНАСЫ ГОЛД (ФРУКТОВЫЙ КАРАВАН) 1 КГ	133,10	10448			
68568	016030	АПЕЛЬСИНЫ АРГЕНТИНА 1 КГ	48,50	16030			
075	016958	АПЕЛЬСИНЫ ГРЕЦИЯ 1 КГ	56,50	16958		02 12 2021	
346	016031	ВИНОГРАД РЕД ГЛОБ ЧИЛИ 1 КГ	149,80	16031			
4646	016032	ГРУША КОНФЕРЕНЦ БЕЛЬГИЯ 1 КГ	79,60	16032			
90854	012922	КАКАО КОЛА КАО 425 ГР ПЛБ	56,30	12922			
007	007422	КАПУЧИНО ГОЛД ОРЕХОВОЕ 12,5 ГР * 8	12,50	7422			
934657	010465	КАПУСТА Б/К (ФРУКТОВЫЙ КАРАВАН) 1 КГ	13,30	10465			

© 2012 Сервис Плюс Версия: 96
Техподдержка: +7 (495) 780-55-85 E-mail: support_ukm4@ascn.ru

В УКМ 4 существует возможность разрешения/запрета взвешивания определенных позиций. По умолчанию, все товары добавляются в ассортиментную группу как запрещенные к взвешиванию и выделяются в списке красным цветом. Товары, разрешенные к взвешиванию, отображаются на сером фоне. Для изменения данного параметра нужно отметить в общем списке ассортиментной группы те позиции, на которые будет распространено разрешение/запрет на взвешивание, и воспользоваться кнопкой , расположенной в правом нижнем углу:

Настройка сервера и оборудования / [Загрузка весов](#) / Ассортиментные списки

Ассортиментные
списки

90854	012922	КАКАО КОЛА КАО 425 Г Р ПЛБ	56,30	12922					<input type="checkbox"/>
007	007422	КАПЛУЧИНО ГОЛД ОРЕХОВОЕ 12,5 ГР * 8	12,50	7422					<input type="checkbox"/>
934657	010465	КАПУСТА Б/К (ФРУКТОВЫЙ КАРАВАН) 1 КГ	13,30	10465					<input type="checkbox"/>
05568	010466	КАПУСТА К/К (ФРУКТОВЫЙ КАРАВАН) 1 КГ	43,70	10466					<input type="checkbox"/>
56578	010466	КАПУСТА К/К (ФРУКТОВЫЙ КАРАВАН) 1 КГ	43,70	10466					<input type="checkbox"/>
755876	013161	КАПУСТА МОЛОДАЯ (ФРУКТОВЫЙ КАРАВАН) 1 КГ	49,10	13161					<input type="checkbox"/>
1111135	011406	КАПУСТА ЦВЕТНАЯ (ФРУКТОВЫЙ КАРАВАН) 1 КГ	54,50	11406					<input type="checkbox"/>
888	018288	КОКТЕЙЛЬ АБСЕНТ В АССОРТ, 0,33 Л БУТЫЛКА	42,30	18288					<input type="checkbox"/>
777	016215	КОКТЕЙЛЬ ГОЛУБОЙ ТОПАЗ КЛЮКВА 0,5 Л БАНКА	30,20	16215					<input checked="" type="checkbox"/>
111	017479	КОКТЕЙЛЬ ДОЗА 0,5 Л БАНКА	33,30	17479					<input checked="" type="checkbox"/>
009	003609	КОФЕ АМАРЕТТО ЛИКЕР 200 ГР	42,50	3609					<input type="checkbox"/>
001	004435	КОФЕ АТТАШЕ КУПОЛО ИТАЛЬЯНСКАЯ ОБЖАРКА 150 ГР	74,10	4435					<input type="checkbox"/>

«« « 1 2 » »

Разрешить/Запретить
взвешивание выбранных

Если необходимо изменить статус разрешения на взвешивание сразу всех позиций, то нужно использовать аналогичную кнопку, но расположенную в правом верхнем углу:

Настройка сервера и оборудования / [Загрузка весов](#) / Ассортиментные списки

Ассортиментные списки

[Загрузка/монитор](#)

Ассортиментные группы:

Сортировать по: наименованию ▼

Присваивать ПЛУ: по артикулу ▼

плю:

Автоматическое пополнение

Овощи/Фрукты

Отображать позиции: все позиции

Устанавливать срок годности в дней

Гор. клавиши: [Перенумеровать](#) [По PLU](#)

«« « 1 2 » »»

Штрихкод	Артикул	Наименование	Цена	PLU-код	Код гор. клавиши	Срок годности дата/дни	
769	016035	АЙВА ЧИЛИ 1 КГ	60,30	16035			
425	016526	АНАНАС КОСТА-РИКА ФРУКТ. КАРАВАН 1 КГ	78,00	16526	1		
745	010860	АНАНАС МИНИ (ФРУКТОВЫЙ КАРАВАН) 1 КГ	349,10	10860	9	01.12.2021	
087	010448	АНАНАСЫ ГОЛД (ФРУКТОВЫЙ КАРАВАН) 1 КГ	133,10	10448	4		
68568	016030	АПЕЛЬСИНЫ АРГЕНТИНА 1 КГ	48,50	16030	8		
075	016958	АПЕЛЬСИНЫ ГРЕЦИЯ 1 КГ	56,50	16958	5	02.12.2021	
346	016031	ВИНОГРАД РЕД ГЛОБ ЧИЛИ 1 КГ	149,80	16031			

Следующим действием необходимо присвоить отобранным товарам PLU-коды (короткие коды для ввода товара), коды горячих клавиш и определить срок годности товара. Описание полей, позволяющих осуществить данные операции:

Сортировать по – в данном поле выбирается значение, по которому можно отсортировать список товаров.

Присваивать ПЛУ – параметр выстраивает номера строк в столбце **PLU-код** в соответствии с выбранным правилом:

вручную – пользователь сам набирает для каждой позиции значение PLU-кода;

по порядку в конец списка – номера присваиваются по порядку, при этом удаленные номера позиций пропускаются;

по порядку на свободный номер – номера присваиваются по порядку, при этом номера удаленных позиций присваиваются в первую очередь;

по артикулу – номера присваиваются в соответствии с артикулом товара (если в артикуле товара присутствуют лидирующие нули или буквы, они будут игнорироваться);

по штрихкоду – номера присваиваются в соответствии со штрихкодом товара (если в артикуле товара присутствуют лидирующие нули или буквы, они будут игнорироваться).

ПЛУ – данное поле действует только при ручном присвоении PLU-кода. При нажатии кнопки **Перенумеровать**, УКМ 4 присваивает номера строк в столбце **PLU-код** по возрастанию сверху вниз, начиная с единицы (перед присвоением PLU-кодов можно предварительно отсортировать позиции по нужному правилу, и далее с помощью данной кнопки присвоить последовательные значения позициям).

Отображать позиции – данное поле позволяет отображать в списке позиции в зависимости от их статуса. Существуют следующие варианты отображения: все позиции, разрешенные для взвешивания, запрещенные для взвешивания.

Устанавливать срок годности в ... дней – в качестве значения данного параметра можно указать срок годности (в днях) для всех товаров из списка.

Гор. клавиши – с помощью данной настройки PLU-коды назначаются горячим клавишам в соответствии со следующими правилами:

По PLU – клавишам присваиваются значения PLU-кодов;

Перенумеровать – номера горячих клавиш на весах выстраиваются по возрастанию сверху вниз, начиная с единицы.

Назначение горячих клавиш также можно осуществить вручную (когда поле **Код горячей клавиши** заполняется вручную, то оно заполняется целочисленным значением, при этом необходимо отслеживать уникальность кода: не может быть 2-х товаров с одинаковым значением кода горячей клавиши).

Автоматическое пополнение – данный параметр исключает возможность ручного присвоения PLU-кодов. При его включении, ассортиментная группа формируется автоматически по заданному правилу в поле **Присваивать ПЛУ**. Дальнейшее обновление списка ассортимента происходит в автоматическом режиме (данные товары будут отображаться на желтом фоне).

После того как все настройки будут выполнены, необходимо нажать кнопку .

С помощью кнопки  на печать можно вывести список товаров, разрешенных для взвешивания.

Удалить весь ассортимент можно по кнопке .

Устранить из общего списка отдельные выбранные товары можно при помощи следующей кнопки:

Техподдержка: +7 (495) 780-55-85
E-mail: support_ukm4@ascn.ru

(50001) ООО "Вот это - ма..."

Вы вошли как: root
Сервер:

Выйти

Оборудование ККМ
Монитор оборудования
Параметры сервера
Конвертеры
Настройка обмена с СГО
Загрузка весов
Дизайн печатных форм
Архивирование и удаление данных

Настройка сервера и оборудования / [Загрузка весов](#) / Ассортиментные списки

Ассортиментные списки
[Загрузка/монитор](#)

90854	012922	КАКАО КОЛА КАО 425 ГР ПЛБ	56,30	12922						
007	007422	КАППУЧИНО ГОЛД ОРЕХОВОЕ 12,5 ГР * 8	12,50	7422						
934657	010465	КАПУСТА Б/К (ФРУКТОВЫЙ КАРАВАН) 1 КГ	13,30	10465						
05568	010466	КАПУСТА К/К (ФРУКТОВЫЙ КАРАВАН) 1 КГ	43,70	10466						
56578	010466	КАПУСТА К/К (ФРУКТОВЫЙ КАРАВАН) 1 КГ	43,70	10466						
755876	013161	КАПУСТА МОЛОДАЯ (ФРУКТОВЫЙ КАРАВАН) 1 КГ	49,10	13161						
1111135	011406	КАПУСТА ЦВЕТНАЯ (ФРУКТОВЫЙ КАРАВАН) 1 КГ	54,50	11406						<input checked="" type="checkbox"/>
888	018288	КОКТЕЙЛЬ АБСЕНТ В АССОРТ. 0,33 Л БУТЫЛКА	42,30	18288						
777	016215	КОКТЕЙЛЬ ГОЛУБОЙ ТОПАЗ КЛЮКВА 0,5 Л БАНКА	30,20	16215						<input checked="" type="checkbox"/>
111	017479	КОКТЕЙЛЬ ДОЗА 0,5 Л БАНКА	33,30	17479						<input checked="" type="checkbox"/>
009	003609	КОФЕ АМАРЕТТО ЛИКЕР 200 ГР	42,50	3609						<input checked="" type="checkbox"/>
001	004435	КОФЕ АТТАШЕ КУППО ИТАЛЬЯНСКАЯ ОБЖАРКА 150 ГР	74,10	4435						<input checked="" type="checkbox"/>

« « 1 2 » »

© 2012 Сервис Плюс
Версия: 96
Техподдержка: +7 (495) 780-55-85 E-mail: support_ukm4@ascn.ru

Загрузка/монитор

На электронные весы из УКМ 4 загружается список товаров ассортиментной группы с указанием PLU-кода и срока годности, а также этикетки товаров. Загрузка может осуществляться:

- [через конвертер](#);
- [через веб-интерфейс сервера УКМ 4](#);
- [через кассы](#).

Загрузка весов через конвертер

Загрузка ассортиментных групп в весы может происходить в процессе каждого цикла отработки конвертера импорта.

Загрузка весов с сервера УКМ 4


Выполнение операции загрузки ассортиментных групп в весы с сервера УКМ 4 инициируется пользователем. Загрузка данных производится синхронно для всех электронных весов выбранного магазина либо для выбранной ассортиментной группы.

Перед загрузкой электронных весов пользователю следует удостовериться что:

1. Создана [ассортиментная группа](#) товаров.
2. Настроены [параметры весов](#).

4. Настроены [параметры этикеток](#).

При наличии соответствующих прав, пользователю предоставляется доступ к загрузке данных и мониторингу через раздел **Настройка сервера и оборудования – Загрузка весов – Загрузка/монитор** (вкладка слева):



Техподдержка: +7 (495) 780-55-85
E-mail: support_ukm4@ascn.ru

(50001) ООО "Вот это - ма..."

Вы вошли как: [root](#)
Сервер:

[Выйти](#)

Оборудование ККММонитор оборудованияПараметры сервераКонвертерыНастройка обмена с СГОЗагрузка весовДизайн печатных формАрхивирование и удаление данных


Настройка сервера и оборудования / [Загрузка весов](#) / Загрузка/монитор

[Ассортиментные списки](#)
Загрузка/монитор

Весы	Параметры	Состояние
Ассортиментная группа "Заморозка"		
"Диджи"	192.168.10.184: 2234	
		Удалить ранее загруженные <input checked="" type="checkbox"/> Загрузить
Ассортиментная группа "Овощи/Фрукты"		
"SM100"	192.168.88.248: 2248	
		Удалить ранее загруженные <input checked="" type="checkbox"/> Загрузить
Удалить ранее загруженные <input type="checkbox"/>		Загрузить все

© 2012 Сервис ПлюсВерсия: 96Техподдержка: +7 (495) 780-55-85 E-mail: support_ukm4@ascn.ru

Перед началом загрузки данных, необходимо выбрать магазин, к которому привязаны весы, на которые будет выполнена загрузка:


 Техподдержка: +7 (495) 780-55-85
 E-mail: support_ukm4@ascn.ru

Вы вошли как: root
 Сервер:

(50001) ООО "Вот это - ма...

Оборудование ККМ | Монитор оборудования | Параметры сервера | Конвертеры | **Настройка обмена с СГО** | **Загрузка весов** | Дизайн печатных форм | Архивирование и удаление данных

Настройка сервера и оборудования / [Загрузка весов](#) / Загрузка/монитор

[Ассортиментные списки](#)
Загрузка/монитор

Весы	Параметры	Состояние
Ассортиментная группа "Заморозка"		
"Диджи"	192.168.10.184: 2234	Весы неактивны (обновить)
		Удалить ранее загруженные <input checked="" type="checkbox"/> Загрузить
Ассортиментная группа "Овощи/фрукты"		
"SM100"	192.168.88.248: 2248	Весы неактивны (обновить)
		Удалить ранее загруженные <input checked="" type="checkbox"/> Загрузить
Удалить ранее загруженные <input type="checkbox"/> Загрузить все		

© 2012 Сервис Плюс | Версия: 96 | Техподдержка: +7 (495) 780-55-85 E-mail: support_ukm4@ascn.ru

Далее необходимо нажать кнопку **Загрузить** для весов соответствующей ассортиментной группы, либо кнопку **Загрузить все** – если необходимо осуществить централизованную загрузку данных на все весы всех ассортиментных групп. Активация параметра **Удалить ранее загруженные** полностью устраняет с весов весь ранее загруженный на них ассортимент.

В результате загрузки, на электронные весы, привязанные к выбранному магазину, загрузятся данные об ассортиментной группе и этикетках.

УКМ 4 позволяет просматривать информацию о текущем состоянии электронных весов.

Для просмотра состояния электронных весов, на главной странице раздела **Настройка сервера и оборудования – Загрузка весов – Загрузка/монитор** (вкладка слева) следует выбрать из списка магазинов вверху страницы название нужного. После этого на странице отобразится информация об электронных весах выбранного магазина. Для всех весов в окне отображается следующая информация: название (столбец **Весы**), IP-адрес и номер порта (столбец **Параметры**) и описание текущего состояния весов (столбец **Состояние**):

Техподдержка: +7 (495) 780-55-85
E-mail: support_ukm4@ascn.ru

(50001) ООО "Вот это - ма..."

Вы вошли как: [root](#) Выйти
Сервер:

Оборудование ККМ
Монитор оборудования
Параметры сервера
Конвертеры
Настройка обмена с СГО
Загрузка весов
Дизайн печатных форм
Архивирование и удаление данных

Настройка сервера и оборудования / [Загрузка весов](#) / Загрузка/монитор

[Ассортиментные списки](#)

Загрузка/монитор

Весы	Параметры	Состояние
Ассортиментная группа "Заморозка"		
"Диджи"	192.168.10.184: 2234	Весы недоступны (обновить)
		Удалить ранее загруженные <input checked="" type="checkbox"/> Загрузить
Ассортиментная группа "Овощи/фрукты"		
"SM100"	192.168.88.248: 2248	Весы недоступны (обновить)
		Удалить ранее загруженные <input checked="" type="checkbox"/> Загрузить
Удалить ранее загруженные <input type="checkbox"/>		Загрузить все

© 2012 Сервис Плюс Версия: 96

Техподдержка: +7 (495) 780-55-85 E-mail: support_ukm4@ascn.ru

Загрузка весов непосредственно с кассы

Удобство загрузки весов прямо с кассы заключается в оперативности доступа к загрузке. Если кассир замечает, что на весах отсутствует какое-либо наименование товара или цена на весах не совпадает с ценой на кассе, то он может (даже находясь в процессе оформления открытого чека) нажать на специально запрограммированную клавишу **Загрузка весов** на клавиатуре или вызвать функцию **Загрузка весов** из пункта меню, после чего на весы загрузятся актуальные ассортиментные группы и можно будет пробивать чек с новыми данными. Статус прогрузки весов в таком случае можно контролировать по записям в log-файле.

Загрузка весов с касс осуществляется в следующем порядке:

1. В разделе **Настройка сервера и оборудования – Настройка обмена с СГО – Перечень и состав доменов** (вкладка слева) необходимо [создать домен](#) для ассортиментных групп:

супермаг
УКМ 4

Техподдержка: +7 (495) 780-55-85
E-mail: support.ukm4@ascn.ru

(50001) ООО "Вот это - магазин" (...)

Вы вошли как: root
Сервер:
Выйти

Оборудование ККМ Монитор оборудования Параметры сервера Конвертеры **Настройка обмена с СГО** Загрузка весов Дизайн печатных форм Архивирование и удаление данных

Настройка сервера и оборудования / [Настройка обмена с СГО](#) / Перечень и состав доменов

Перечень доменов

Перечень и состав доменов

Централизация
Репликация и буферизация
Повторный импорт данных с терминалов

Таблица:
Найти

Домен:
Ассортиментные группы для весов
Добавить

Домен:
Удалить

Middle office

trm_line_acceptance_items
trm_line_acceptance_item_defect
trm_line_delivery
trm_line_delivery_acceptance_pallet
trm_line_delivery_items
trm_line_delivery_return_pallet

Данные для серверов

srv_assortment_groups
srv_assortment_group_auto_classif
srv_assortment_group_items
srv_assortment_group_scales
srv_assortment_group_scales_paramet
srv_configuration_hardware

Интерактивный маркетинг

trm_offline_account_local_transaction

Контрагенты

trm_in_account_type
trm_in_account_type_certificates
trm_in_account_type_certificates_item
trm_in_agent
trm_in_cards
trm_in_cards_pin

Настройки

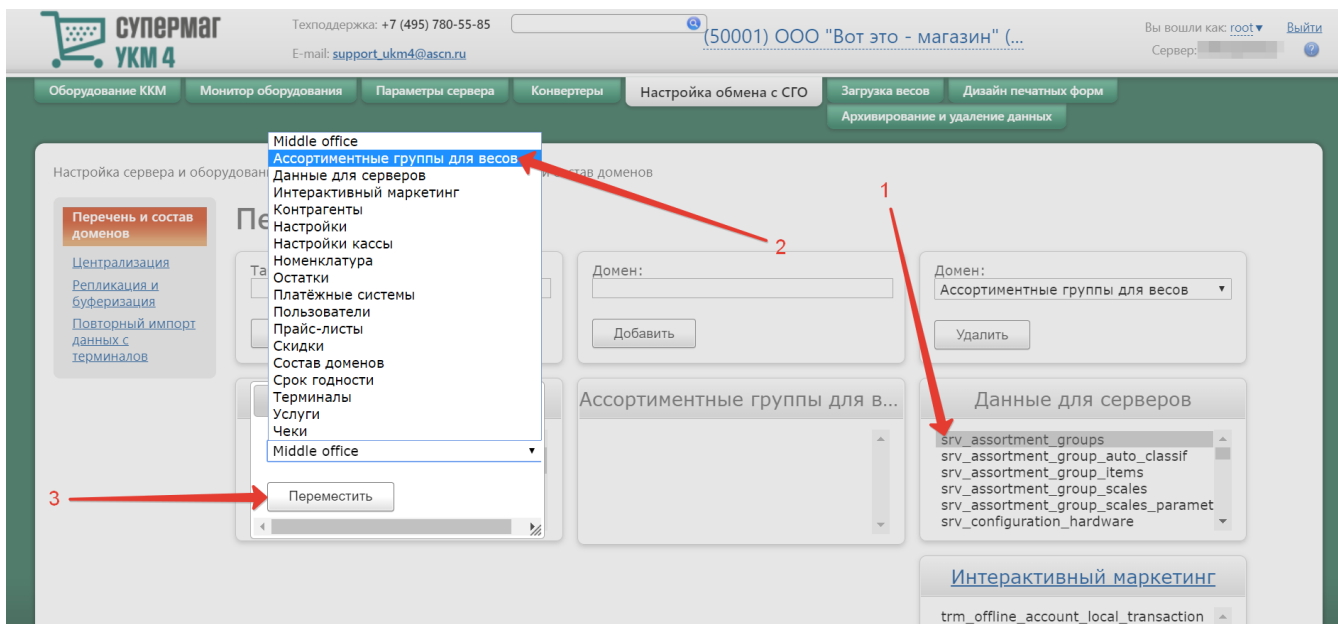
srv_converters
srv_converters_start_from
trm_in_alco_type
trm_in_bp
trm_in_bp_role
trm_in_cancellation_reason

Настройки кассы

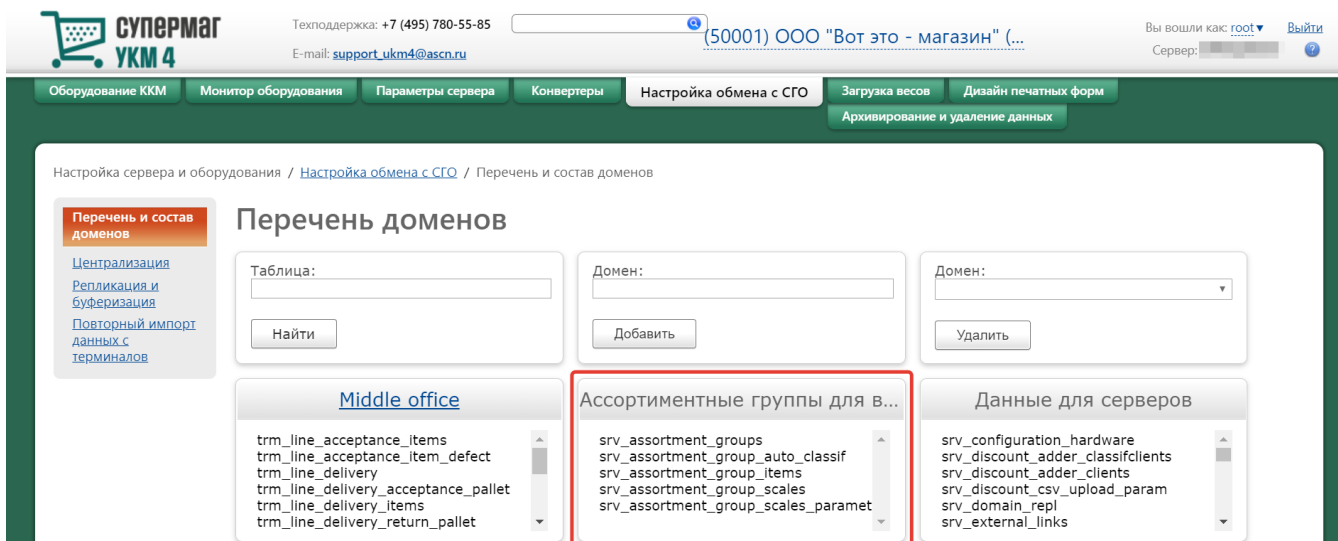
trm_in_pos_cw77f_regparams

2. Затем в созданный домен, **посредством перемещения**, добавляются 5 таблиц, содержащие данные по ассортиментным группам:

srv_assortment_groups
srv_assortment_group_auto_classif
srv_assortment_group_items
srv_assortment_group_scales
srv_assrotment_group_scales_parameters



В итоге, домен должен заполниться добавленными в него таблицами:



3. В разделе **Настройка сервера и оборудования – Настройка обмена с СГО – Репликация и буферизация** (вкладка слева) для созданного домена **Ассортиментные группы для весов** нужно выбрать вид экспорта **Через базу данных**:

супермаг

УКМ 4

Техподдержка: +7 (495) 780-55-85

Е-mail: support_ukm4@ascn.ru

(50001) ООО "Вот это - магазин" (...)

Вы вошли как: root

Выйти

Сервер:

Оборудование ККМ

Монитор оборудования

Параметры сервера

Конвертеры

Настройка обмена с СГО

Загрузка весов

Дизайн печатных форм

Архивирование и удаление данных

Настройка сервера и оборудования / [Настройка обмена с СГО](#) / Репликация и буферизация

[Перечень и состав доменов](#)

[Централизация](#)

Репликация и буферизация

[Повторный импорт данных с терминалов](#)

Репликация и буферизация

Сохранить Отменить

Журналирование: ☐

Домен	Экспорт	Импорт	Узлы	Буферизация
Middle office	Через файл	<input checked="" type="checkbox"/>	Все узлы	Без буферизации
Ассортиментные группы для весов	Нет	<input type="checkbox"/>	Все узлы	Без буферизации
Данные для серверов	Через базу данных	<input type="checkbox"/>	Только СМ и СГО	Без буферизации
Интерактивный маркетинг	Через файл	<input checked="" type="checkbox"/>	Все узлы	Без буферизации
Контрагенты	Через файл	<input type="checkbox"/>	Все узлы	Без буферизации
Настройки	Через файл	<input type="checkbox"/>	Все узлы	Без буферизации
Настройки кассы	Через файл	<input checked="" type="checkbox"/>	Все узлы	Без буферизации

Система запросит подтверждение выполнения действия:

супермаг

УКМ 4

Техподдержка: +7 (495) 780-55-85

Е-mail: support_ukm4@ascn.ru

(50001) ООО "Вот это - магазин" (...)

Вы вошли как: root

Выйти

Сервер:

Оборудование ККМ

Монитор оборудования

Параметры сервера

Конвертеры

Настройка обмена с СГО

Загрузка весов

Дизайн печатных форм

Архивирование и удаление данных

Настройка сервера и оборудования / [Настройка обмена с СГО](#) / Репликация и буферизация

[Перечень и состав доменов](#)

[Централизация](#)

Репликация и буферизация

[Повторный импорт данных с терминалов](#)

Репликация и буферизация

Сохранить Отменить

Журналирование: ☐

Домен	Экспорт	Импорт	Узлы	Буферизация
Middle office	Через файл	<input checked="" type="checkbox"/>	Все узлы	Без буферизации
Ассортиментные группы для весов	Через базу данных	<input type="checkbox"/>	Все узлы	Без буферизации
Данные для серверов	Через файл	<input type="checkbox"/>	Только СМ и СГО	Без буферизации
Интерактивный маркетинг	Через файл	<input checked="" type="checkbox"/>	Все узлы	Без буферизации
Контрагенты	Через файл	<input type="checkbox"/>	Все узлы	Без буферизации
Настройки	Через файл	<input type="checkbox"/>	Все узлы	Без буферизации
Настройки кассы	Через файл	<input checked="" type="checkbox"/>	Все узлы	Без буферизации

Внимание!

Изменение данной настройки приведёт к двухсторонней репликации для домена. Продолжить?

Да Нет

В появившемся окне нужно выбрать опцию **Да**.

4. Далее необходимо настроить клавишу быстрого вызова операции **Загрузка весов**. Для этого нужно перейти в раздел кассового сервера **Настройка сервера и оборудования – Оборудование ККМ – Раскладки клавиатуры** (вкладка слева):

СуперМаг

УКМ 4.0

Техподдержка: +7 (495) 780-55-85

E-mail: support_ukm4@ascn.ru

(534001) ЗАО "Demo store 1"

Вы вошли как: root

Выйти

Сервер: SBT

Оборудование ККМ

Монитор оборудования

Параметры сервера

Конвертеры

Настройка обмена с СГО

Загрузка весов

Дизайн печатных форм

Архивирование и удаление данных

Настройка сервера и оборудования / [Оборудование ККМ](#) / Раскладки клавиатуры

Оборудование

Раскладки клавиатуры

Кассовые меню

Раскладки клавиатуры

Вид:


Краткий

Полный

+ Создать

Название	Тип клавиатуры
CheckWay KB80 - основная раскладка	CheckWay KB80
HENG YU S112A - основная раскладка с буквами	Heng YU S112A
HENG YU S112A - альтернативная раскладка с буквами	Heng YU S112A
HENG YU S60C - основная раскладка	Heng YU S60C
HENG YU S78A - основная раскладка	Heng YU S78A
IBM Modular 67-Key - основная раскладка	IBM Modular 67-Key
NCR 5932-2004 - основная раскладка	NCR 5932-2X
NCR 5932-2004 - основная раскладка (Устар.)	NCR 5932-2X (Устар.)
NCR 5932-7100 - основная раскладка с буквами	NCR 5932-7X


Кликнув на название используемой раскладки, можно перейти к окну с ее настройками, где необходимо выбрать клавишу, которая будет вызывать функцию загрузки весов с касс, и в строке **Функциональный** под раскладкой в столбце **Типы функций** выбрать опцию **Вспомогательные клавиши**:



Слои	Типы функций	Функции	Этикетка
Функциональный	[Не задано]		
Латинский	[Не задано]		
Русский	Банковские функции		
Shift+Латинский	Вспомогательные клавиши		
Shift+Русский	Выбор товара		
Shift+Функциональный	Действия по открытию чеку		
Ctrl+Функциональный	Действия по последней позиции		
Alt+Функциональный	Действия с панелями		
	Команды middle office		
	Операции с чеками		
	Оплата		
	Отчёты		
	Режимы и программы		
	Символы		
	Столбы		
	Эквайринг		
	Служебные операции		

Сохранить Сохранить как Отмена Удалить ?

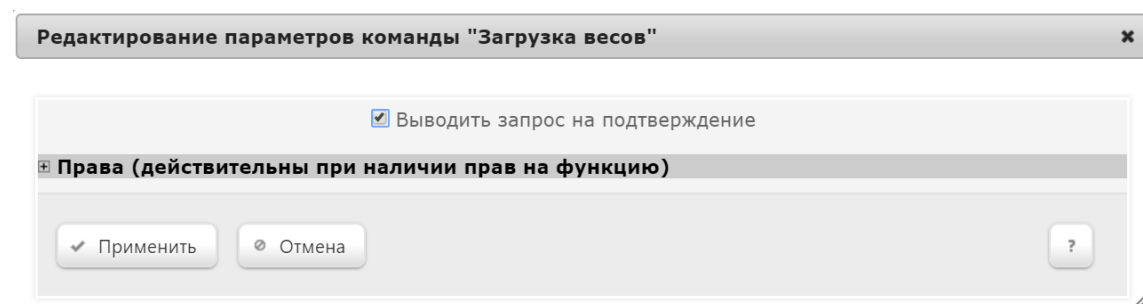
В появившейся строке в столбце **Функции** необходимо выбрать значение **Загрузка весов**:



Слои	Типы функций	Функции	Этикетка
Функциональный	Вспомогательные клавиши	[Не задана]	
Латинский	[Не задано]	[Не задана]	
Русский	[Не задано]	Заведение нового покупателя	
Shift+Латинский	[Не задано]	Остаток товара из СМ+	
Shift+Русский	[Не задано]	Калькулятор	
Shift+Функциональный	[Не задано]	Смена кассира	
Ctrl+Функциональный	[Не задано]	Выбор отдела	
Alt+Функциональный	[Не задано]	Функция	
	[Не задано]	Ввод карты	
	[Не задано]	Проверка статуса ККТ	
	[Не задано]	Нет	
	[Не задано]	Калькулятор купюр	
	[Не задано]	Открытие денежного ящика	
	[Не задано]	Проверка цены	
	[Не задано]	Печать сообщений	
	[Не задано]	Выход из режима просмотра ресторанных заказов	
	[Не задано]	Объединение ресторанных заказов	
	[Не задано]	Заказ ресторана вперёд	
	[Не задано]	Заказ ресторана назаван	
	[Не задано]	Замена клубной карты	
	[Не задано]	Загрузка весов	

Сохранить Сохранить как Отмена Удалить ?

Откроется следующее окно:



Редактирование параметров команды "Загрузка весов" [X]

☒ Выводить запрос на подтверждение

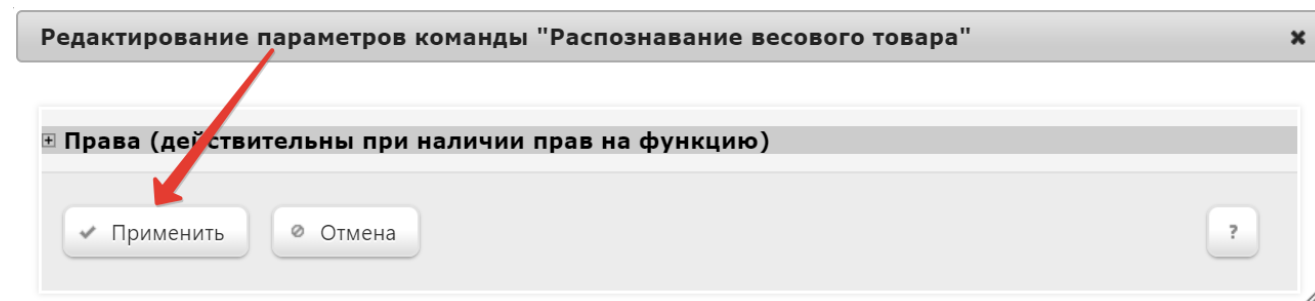
⊕ Права (действительны при наличии прав на функцию)

✓ Применить ⌂ Отмена ?

This screenshot shows a configuration window titled "Редактирование параметров команды 'Загрузка весов'". It features a checked checkbox for "Выводить запрос на подтверждение". Below this is a section titled "Права (действительны при наличии прав на функцию)". At the bottom, there are three buttons: "Применить" (with a checkmark icon), "Отмена" (with a trash can icon), and a help button (with a question mark icon).

Параметр **Выводить запрос на подтверждение** служит для вывода на экран кассира окна с просьбой подтвердить выполнение действия при каждом вызове функции загрузки весов с касс с помощью настраиваемой клавиши.

В данном окне также можно настроить права на пользование добавляемым функционалом, после чего необходимо кликнуть **Применить**:



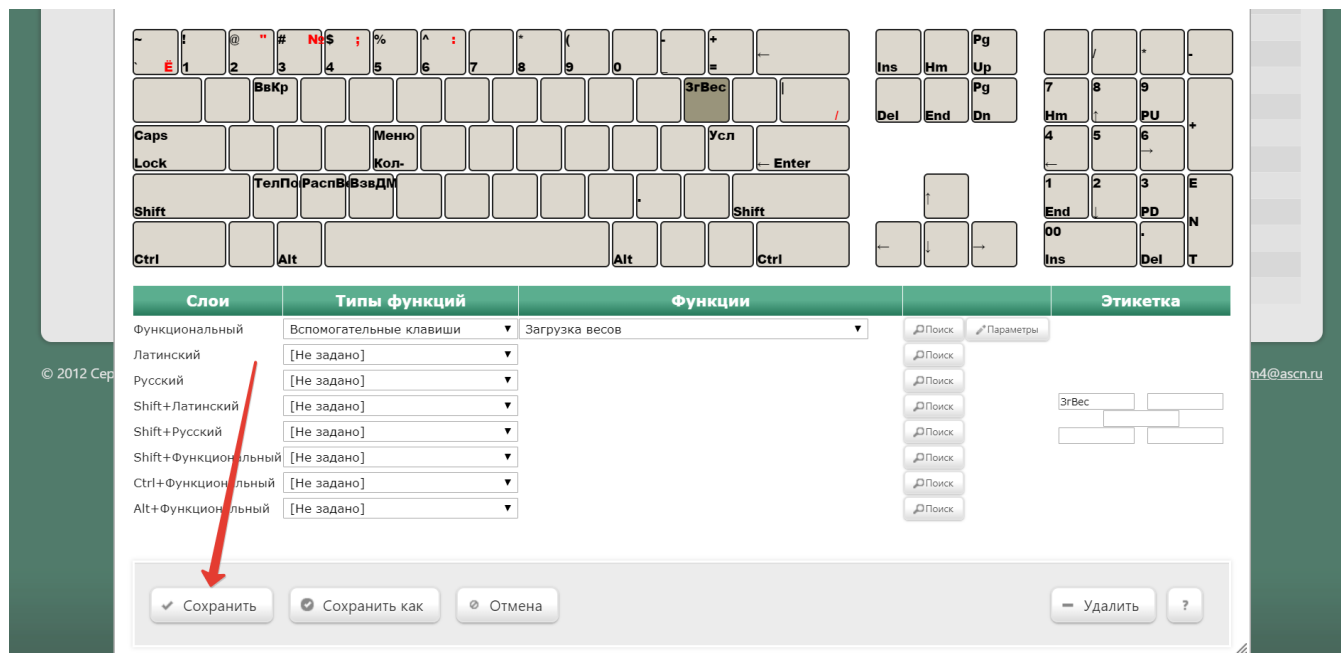
Редактирование параметров команды "Распознавание весового товара" [X]

⊕ Права (действительны при наличии прав на функцию)

✓ Применить ⌂ Отмена ?

This screenshot shows a configuration window titled "Редактирование параметров команды 'Распознавание весового товара'". It has a similar layout to the first window, with a section for "Права (действительны при наличии прав на функцию)". A red arrow points from the top left towards the "Применить" button at the bottom left of the window.

В окне с раскладкой нужно нажать кнопку **Сохранить**:



В окне подтверждения выполненных настроек следует выбрать опцию **Да**:

Внимание!

Изменение раскладки клавиатуры повлияет на работу

В магазинах	На терминалах	
Белый медведь	6	7

Да
Отмена

Клавиша вызова функции настроена.

На touch-кассе Lillo вызов функции загрузки весов с кассы осуществляется из интерфейса самой кассы:

