

Уценка

- [Закладка "Уценка"](#)
- [Закладка "Журнал"](#)
- [Закладка "Спецификация"](#)
- [Закладка "Завершение"](#)

Процесс **Уценка** предназначен для передачи информации о товарах, подлежащих уценке, и количестве этих товаров из программы ТСД на сервер приложений. Для работы раздела, необходимо в интерфейсе серверной части предварительно создать для уцениваемых товаров соответствующие им артикулы с типом **Уценка** и назначить им цены.

Для корректной работы процесса требуется предварительная загрузка товаров в ТСД. Настройки способа загрузки артикулов аналогичны процессу **Инвентаризации** (за исключением возможности формировать строгий список) и подробно описаны [здесь](#).

Выставив настройки загрузки артикулов, нажмите кнопку **Далее**:

☑️ 🔍 📧 📶 📶 4G 96% 🕒 18:46

☒ Загружать все товары

☐ по группам товаров

☐ по номенклатурам

☐ по зонам инвентаризации

☐ по элементам планаграммы

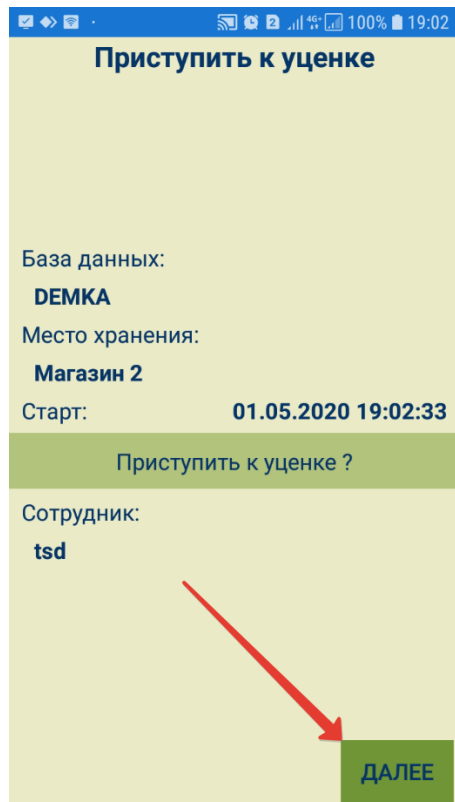
☐ загрузка в ходе работы

☐ Загружать товары только с ненулевым остатком

Данные неизвестных штрихкодов запрашиваются с сервера

➡️ ДАЛЕЕ

Система зафиксирует точное время начала работы над процессом и запросит подтверждение начала работы с ним. Нужно нажать кнопку **Далее**:




Закладка "Уценка"

В данной закладке можно производить поиск товаров с уценкой. Можно считать штрихкод артикула с помощью сканера или ввести номер штрихкода вручную в поисковой строке и нажать **Ввод**:

УЦЕНКА ЖУРНАЛ СПЕЦИФ. ЗАВЕРШ.

Введите штриховой код

0001



The image shows a mobile application interface for a discount system. At the top, there is a blue status bar with icons for signal, Wi-Fi, battery (83%), and time (20:04). Below it is a green header bar with four tabs: 'УЦЕНКА' (Discount), 'ЖУРНАЛ' (Journal), 'СПЕЦИФ.' (Specification), and 'ЗАВЕРШ.' (Completed). The 'УЦЕНКА' tab is selected. The main area has a yellow background and a text prompt 'Введите штриховой код' (Enter the barcode). Below this is a white input field containing the text '0001'. A red arrow points from the input field to a barcode icon located at the bottom left of the screen. The barcode icon is a green square with a white circle containing a barcode.

По итогам поиска товара, система отображает штрихкод, название и цену товара (уже после уценки) с возможностью изменить количество товара, которое необходимо уценить, и выбрать из выпадающего списка причину уценки. По окончании ввода, можно либо сохранить данные и перевести запись об уцененном артикуле в журнал, нажав кнопку **Уценить**, либо нажать **Отмена** для сброса данных:

УЦЕНКА ЖУРНАЛ СПЕЦИФ. ЗАВЕРШ.

Штриховой код: Кол. для уценки:

0001 1

Причина уценки:

Просрочка ...


T000002 Кофе Якобс Монарх
Милликано растворимый ст/б 95г

цена: **0.00**

⇓

N000005 Кофе Якобс Монарх
Милликано растворимый ст/б 95г шт

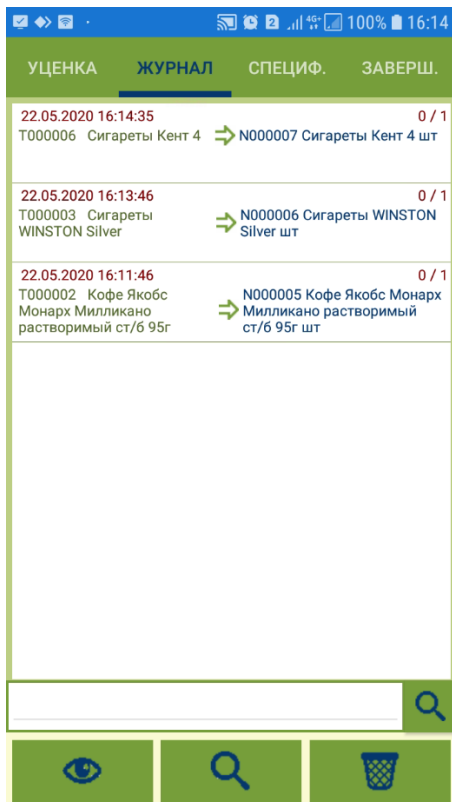
цена: **250.00**

 УЦЕНИТЬ ОТМЕНА

Для весовых товаров предполагается, что каждая упаковка (кусок, вес) вводится отдельно со своим весом, и для этой упаковки печатается одна этикетка, независимо от количества товара в упаковке.

Закладка "Журнал"

В закладке предусмотрено формирование журнала подлежащих уценке товаров с указанием артикула, даты и времени его обнаружения в системе, а также количества, требующего уценки:



Записи в журнале доступны для просмотра и удаления. К ним также применим поиск по названию артикула. Количество артикулов, уже внесенных в журнал, не подлежит изменению.

Закладка "Спецификация"

В закладке отражен список уцененных товаров с указанием количества:



Закладка "Завершение"

В данной закладке показывается информационная сводка о работе с процессом, кнопка печати и кнопка завершения процесса:

УЦЕНКА

ЖУРНАЛ

СПЕЦИФ.

ЗАВЕРШ.

Уценка

База данных:
ДЕМКА
Место хранения:
Магазин 2
Старт:
01.05.2020 19:02:33
Завершение:
Не завершен
Сотрудник:
tsd

ПРИНТЕР

После завершения дальнейший сбор данных и коррекция результатов будут невозможны

ЗАВЕРШИТЬ

Настройки принтера для печати этикеток проводятся так же, как описано в разделе [Контроль ценников](#).

При нажатии на кнопку **Завершить**, в закладке **Завершение** фиксируется время окончания работы с процессом и блокируется возможность дальнейшего процесса уценки:

ЖУРНАЛ СПЕЦИФ. ЗАВЕРШ.

Уценка

База данных:
ДЕМКА

Место хранения:
Магазин 2

Старт:
22.05.2020 16:07:23

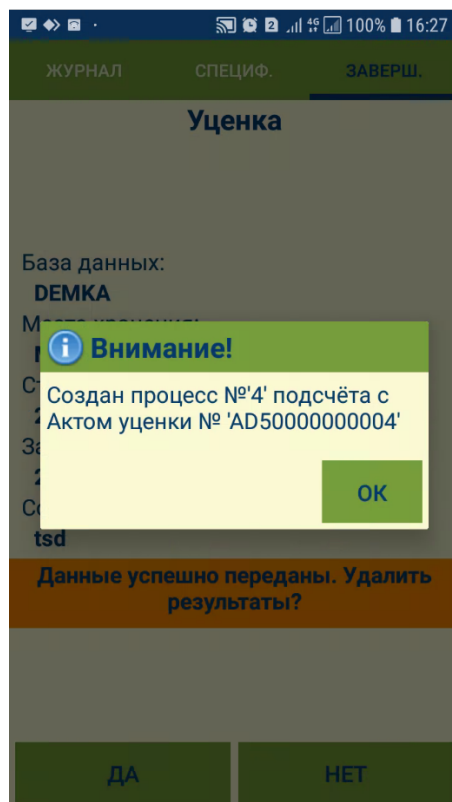
Завершение:
22.05.2020 16:23:04

Сотрудник:
tsd

ПЕРЕДАТЬ НА СЕРВЕР

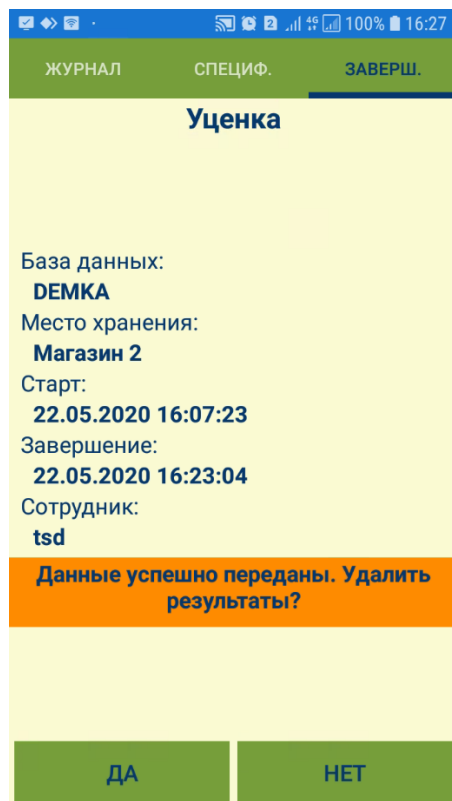
Далее можно только передать данные на сервер или выйти из программы.

В случае успешной передачи данных на сервер, протокол передачи данных гарантирует, что при получении программой ТСД сигнала об успешном приеме переданных данных, все данные действительно полностью и успешно приняты сервером:



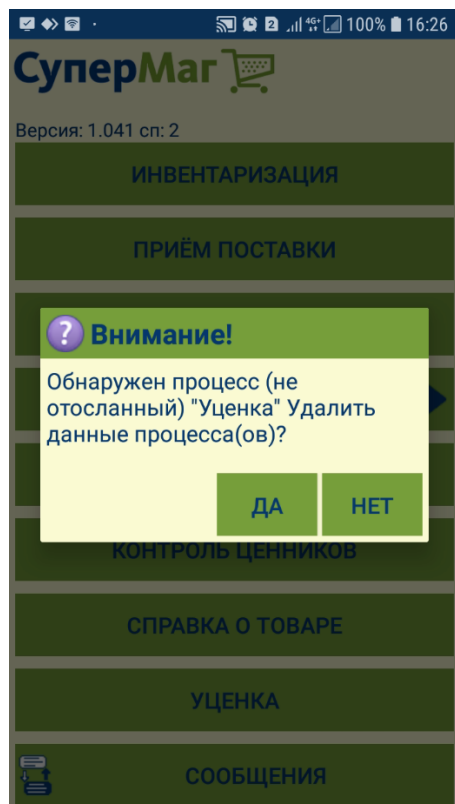
При выходе из программы до передачи данных на сервер, накопленные данные будут сохранены с возможностью передать их в другое время, например, если [беспроводное соединение недоступно](#) в данном месте здания.

После успешной передачи данных на сервер, система предложит их удалить:



Если данные переданы на сервер, но не удалены, то хранение их в программе СуперМаг Мобайл может иметь только справочный характер.

При переходе в другой процесс без удаления данных о завершённом процессе уценки, система запросит разрешение на удаление данных:



При повторном входе в процесс уценки и наличии в нем неудаленных данных, откроется следующее окно:

100%16:34

Уценка

Законченные процессы:

№ 1	начало: 22.05.2020 16:27:30 окончание: 22.05.2020 16:27:42 отсылка: 22.05.2020 16:27:45
№ 2	начало: 22.05.2020 16:34:09 окончание: 22.05.2020 16:34:24 отсылка: не отослано

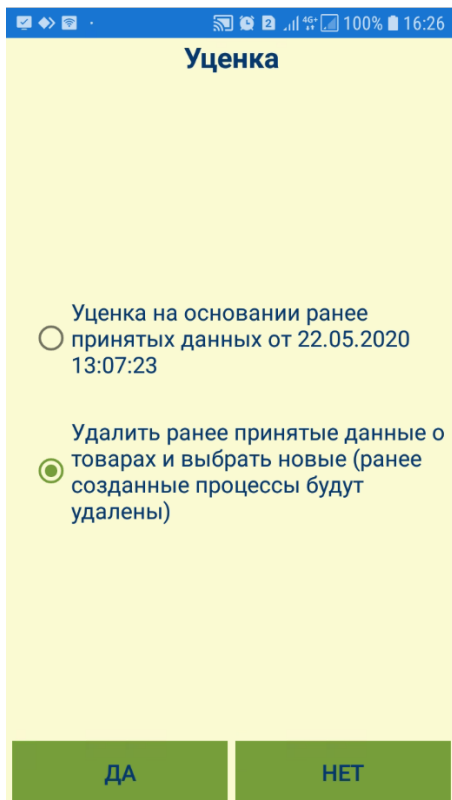
ПЕРЕДАТЬ

ОТКРЫТЬ

УДАЛИТЬ

НОВЫЙ ПРОЦЕСС

Передать данные на сервер возможно только для заданий, ранее не отправленных на сервер. Открыть для просмотра или удалить можно задание в любом статусе. При выборе опции **Новый процесс**, система предложит выполнить процесс на основании ранее принятых данных либо удалить их:



Процесс **Уценка** позволяет выполнить несколько заданий без передачи данных на сервер. Это может быть полезно в случае **отсутствия беспроводного соединения** в зоне работы и при необходимости выполнить новый процесс после завершения предыдущей работы. Для этого, при создании нового задания по уценке нужно выбрать вариант создания задания с использованием ранее загруженных данных, то есть списка артикулов и штриховых кодов, которые были получены с сервера при формировании первого задания. В этом случае, обращение к серверу не происходит, и новое задание можно создавать при отсутствии связи с ним. При выборе опции удаления ранее принятых данных, ранее созданные задания по уценке будут удалены, и создавать новое задание будет необходимо, начиная с выбора способа формирования списка артикулов.

Печать этикеток для уцененных экземпляров товаров может выполняться как в ходе уценки непосредственно из программы ТСД, так и после ее завершения из документа **Акт уценки**. В экземпляре процесса **Уценка ТСД** на сервере печать этикеток не выполняется.

Поскольку в процессе уценки товара этикетки для товаров могут быть распечатаны частично, то для визуализации количества этикеток, требующих печати, в спецификации документа **Акт уценки** имеется поле **Этикетки для печати**.