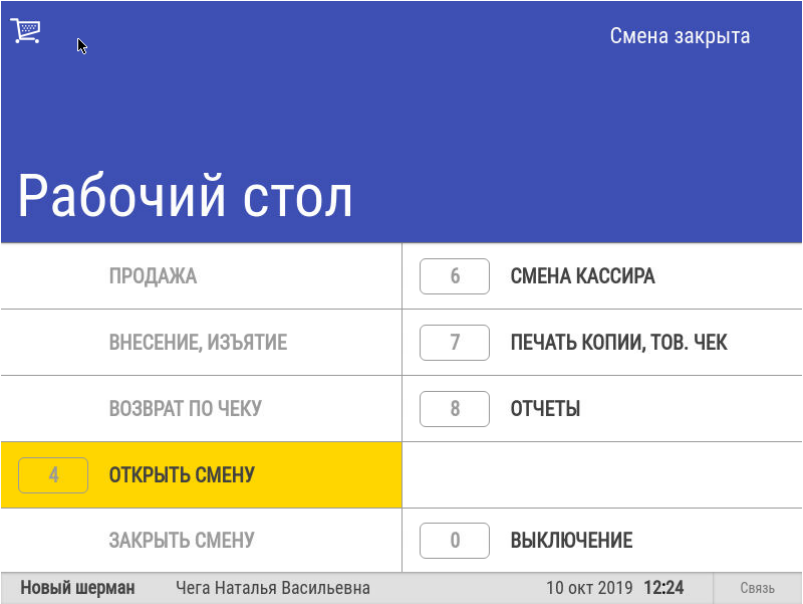
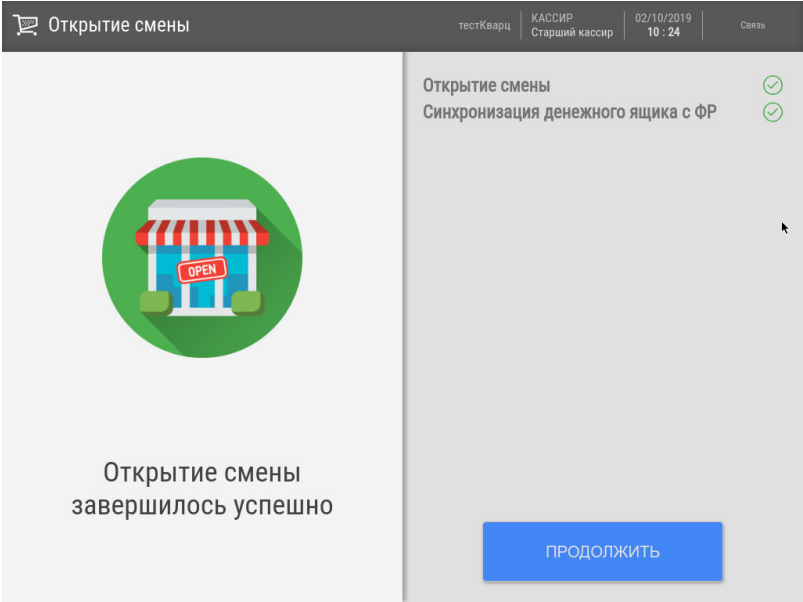


Открытие смены

- Внесение наличных в сценарий открытия смены

Клавиатурная касса	Touch-касса
<p>На Рабочем столе необходимо выбрать пункт меню 4 – Открыть смену (или просто нажать цифру 4):</p> <div></div> <p>Если операция не разрешена зарегистрированному кассиру, то касса предложит зарегистрировать другого пользователя, которому операция разрешена.</p> <p>На экран будет выведено предупреждение о выполнении операции Открытие смены.</p> <p>После подтверждения будет выполнен сценарий открытия смены, которые может включать несколько других операций помимо открытия смены. Настройки сценария открытия смены описаны тут.</p> <p>После выполнения сценария будет выведен следующий экран:</p>	<p>На Рабочем столе необходимо выбрать пункт меню Открыть смену.</p> <p>Если операция не разрешена зарегистрированному кассиру, то касса предложит зарегистрировать другого пользователя, которому операция разрешена. Разрешение даётся только на выполнение этой операции.</p> <p>На экран будет выведено предупреждение о выполнении операции Открытие смены. После подтверждения смена будет открыта.</p> <p>Если в сценарии открытия смены настроены дополнительные действия, то они тоже будут выполнены. Настройки сценария открытия смены описаны тут.</p> <p>После выполнения сценария будет выведен следующий экран:</p> <div></div> <p>В случае возникновения ошибок будет выведено сообщение о проблеме с указанием причин. Смена открыта не будет.</p> <p>При успешном открытии смены произойдёт возврат на Рабочий стол, в котором будут доступны следующие пункты:</p>

Открытие смены



Открытие смены ✓
Синхронизация денежного ящика с ФР ✓
X-отчет ✓

Открытие смены завершилось успешно

Для продолжения нажмите

ВВОД

Новый шерман

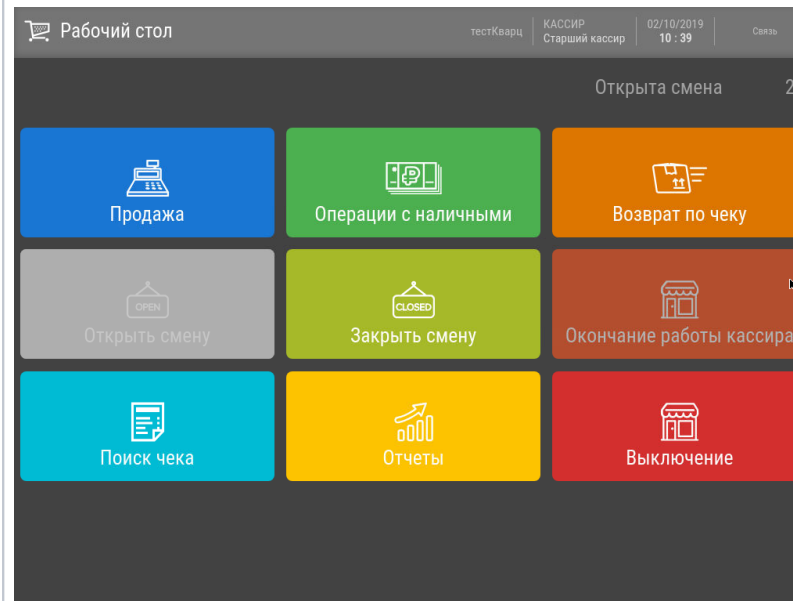
Чегга Наталья Васильевна


10 окт 2019 12:25

Связь

В случае возникновения ошибок будет выведено сообщение о проблеме с объяснением причин. Смена открыта не будет.

При успешном открытии смены произойдёт возврат на **Рабочий стол**, в котором будут доступны следующие пункты:



Открыта смена 104

Рабочий стол

1	ПРОДАЖА	6	СМЕНА КАССИРА
2	ВНЕСЕНИЕ, ИЗЪЯТИЕ	7	ПЕЧАТЬ КОПИИ, ТОВ. ЧЕК
3	ВОЗВРАТ ПО ЧЕКУ	8	ОТЧЕТЫ
ОТКРЫТЬ СМЕНУ			
5	ЗАКРЫТЬ СМЕНУ	0	ВЫКЛЮЧЕНИЕ
Терминал №3		Иванисенко Юлия Александровна	30 мар 2018 12 30
		Связь	

Настройки сценария открытия смены описаны [тут](#).

Внесение наличных в сценарий открытия смены

В некоторых торговых сетях есть необходимость полностью изымать деньги из денежного ящика при закрытии смены, помещать их в сейф в отдельном "конверте" и при открытии смены на следующий день вносить в денежный ящик наличные из этого же "конверта". При этом, в процессе внесения наличных в денежный ящик касса "подставляет" в операции внесения сумму последнего изъятия, сделанного не позднее «вчерашней даты» (т.е. если последнее изъятие было сделано «позавчера» или еще раньше, то подставляется 0).

Примечание. Если смена на кассе по каким-то причинам не открывается, то средства из ее конверта распределяются по другим кассам.

Настройка внесения наличных в сценарий открытия смены подробно описана [здесь](#).