

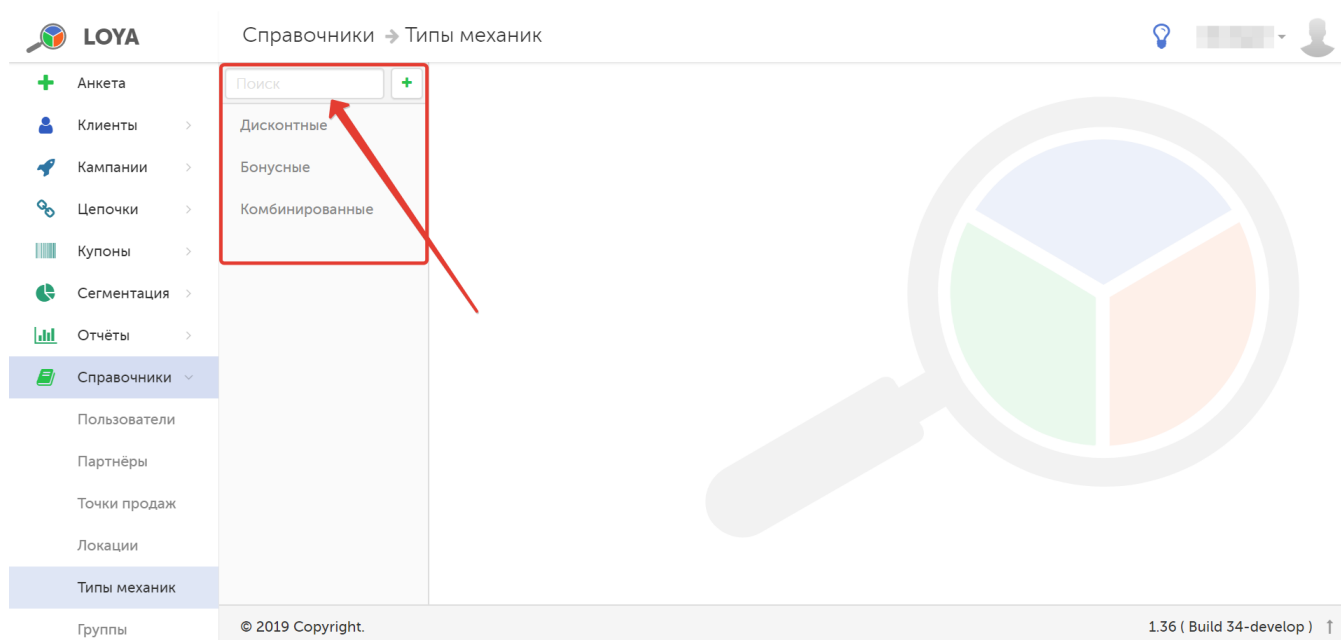
Типы механик

- [О справочнике](#)
- [Создание, редактирование и удаление типов механик](#)

О справочнике

В данном разделе формируются типы механик, которые в последующем могут быть использованы для удобной классификации шаблонов механик.

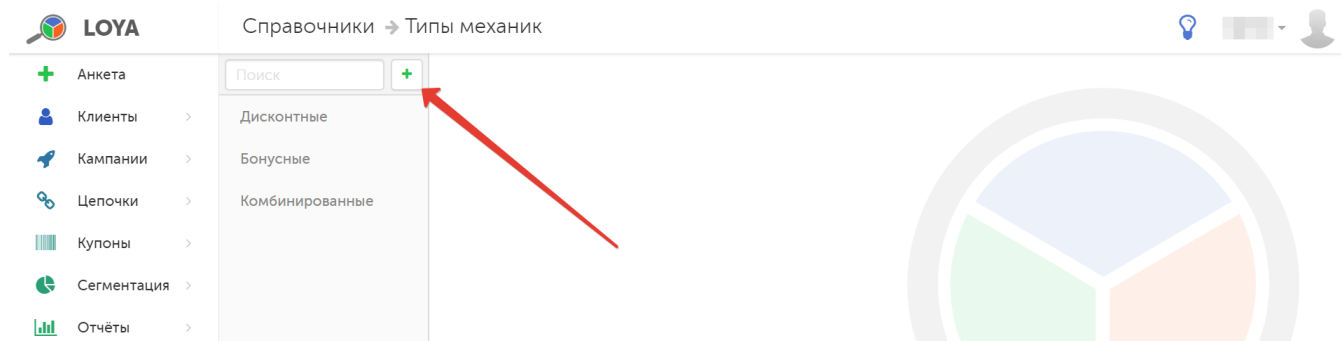
Рядом с главным меню расположена панель навигации, на которой перечислены названия всех созданных в системе типов механик. При работе с большим списком можно использовать строку поиска, поиск выполняется по названию:



При выборе типа механики, в правой части страницы отобразится профиль типа механики, где указано название типа и его краткое описание.

Создание, редактирование и удаление типов механик

Чтобы создать новый тип механики, на панели навигации нажмите кнопку, указанную на скриншоте ниже:

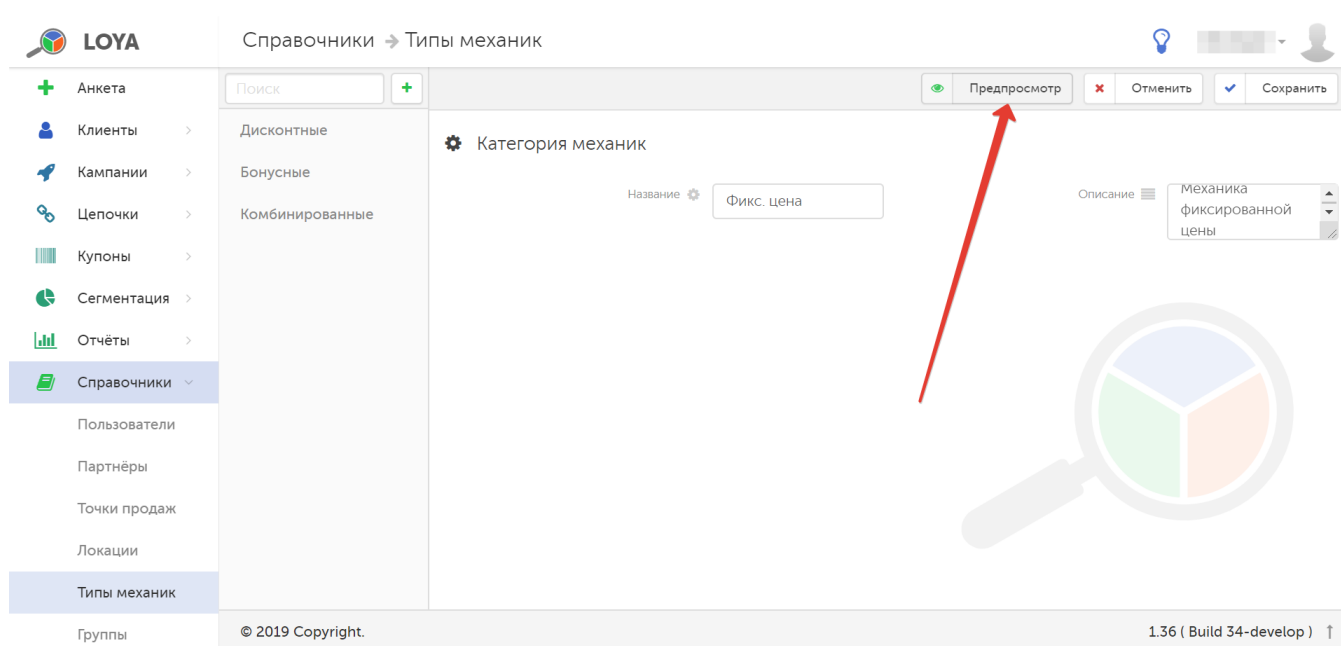


В форме создания нового типа механики необходимо заполнить следующие поля:

Название — название создаваемого типа механики.

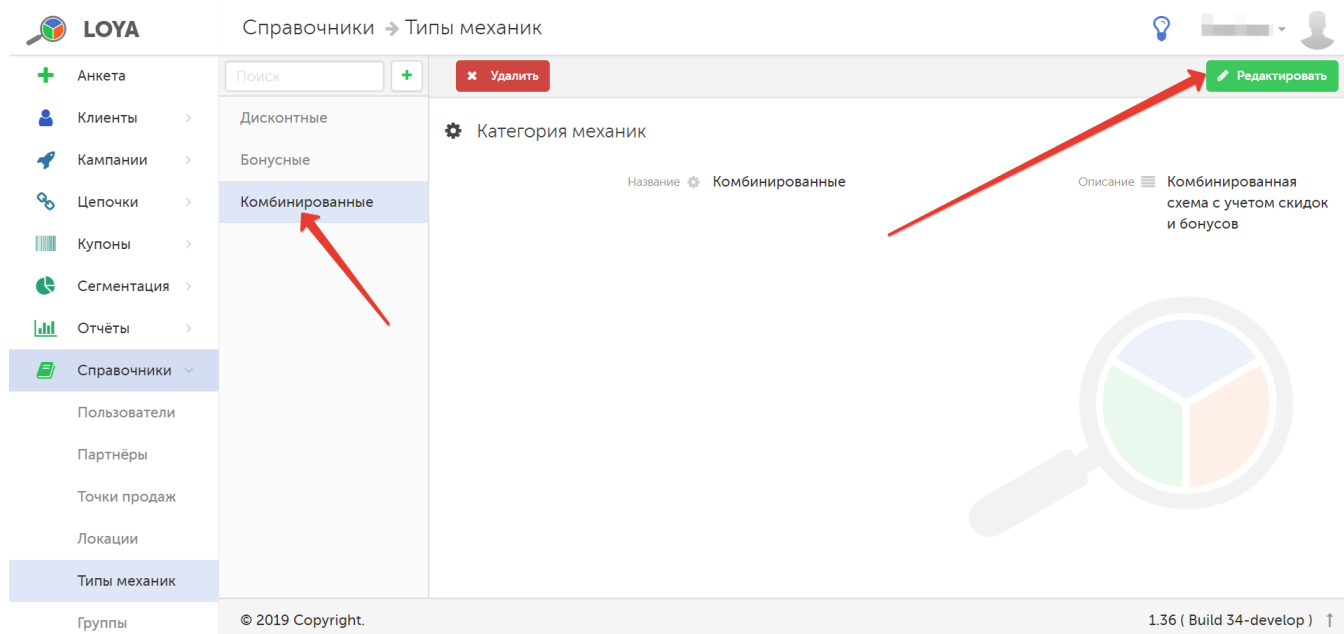
Описание — краткое описание создаваемого типа механики.

Чтобы проверить правильность заполнения полей в форме, воспользуйтесь функцией **Предпросмотр**:



Если введенная информация верна, то нажмите кнопку **Сохранить**, и созданный тип механики появится в списке на панели навигации.

Чтобы отредактировать тип механики, выберите его на панели навигации. Затем нажмите кнопку **Редактировать**:



Для удаления типа механики, выберите его на панели навигации и нажмите кнопку **Удалить**:

