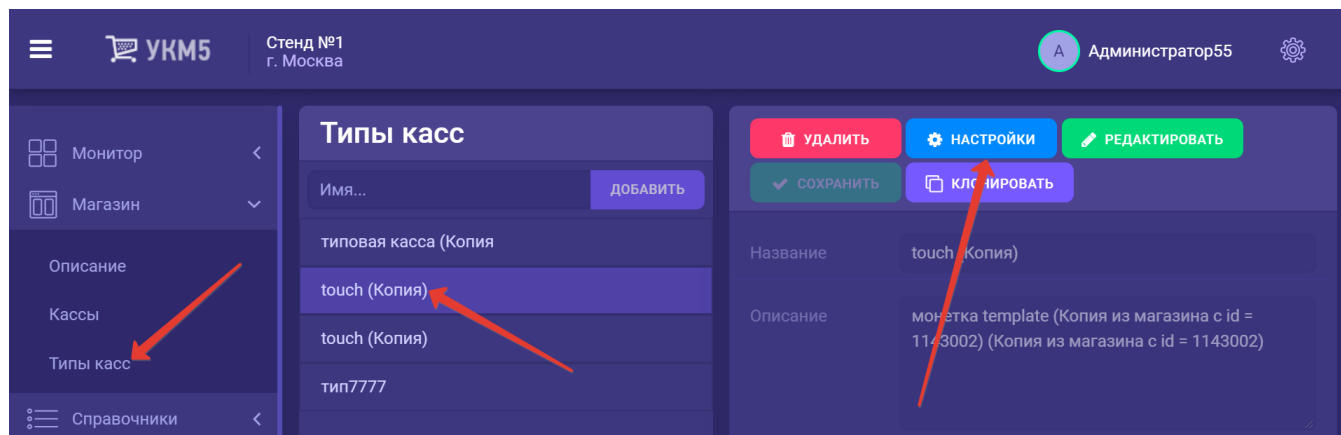
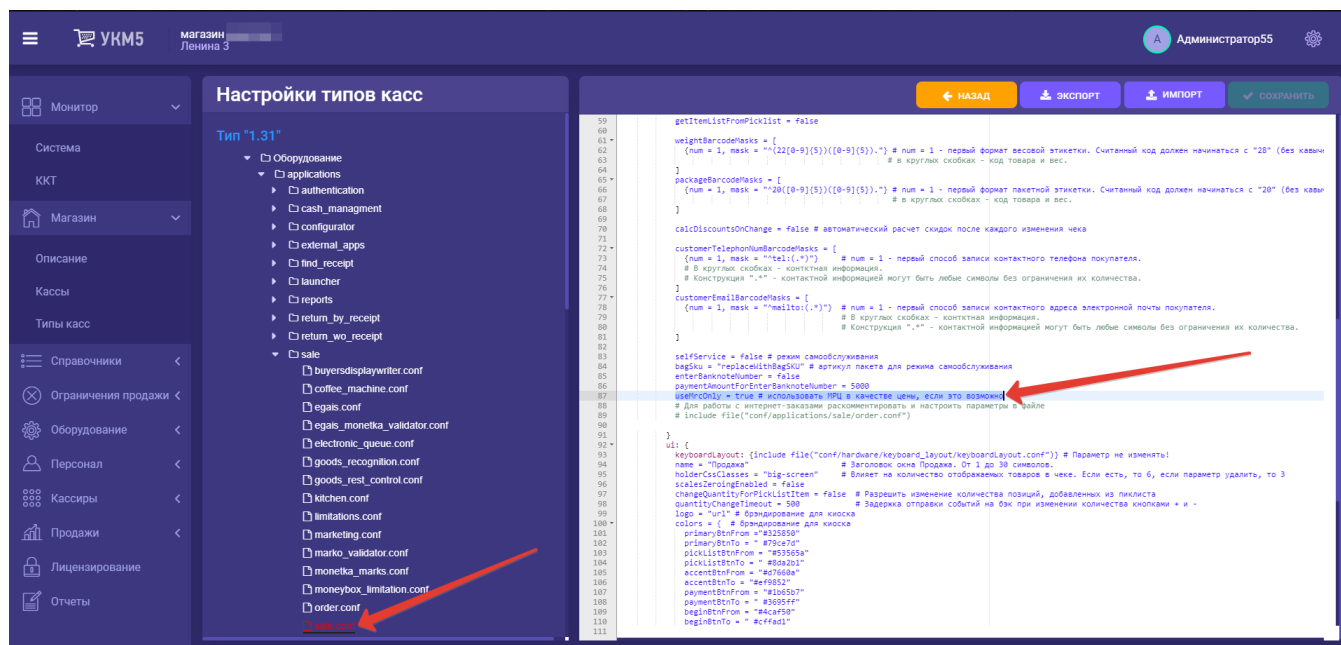


Режим продажи табачной продукции по максимальной розничной цене

Настройка **режима автоматического добавления табачных изделий в чек по максимальной розничной цене** производится на **кассовом сервере** по адресу: **Магазин – Типы касс**, где нужно выбрать тип кассы и нажать кнопку **Настройки**:



В появившемся иерархическом древе нужно найти файл **sale.conf** (**applications\sale\sale.conf**), в котором указать параметр **useMrcOnly = true** и сохранить настройки: в этом случае, при наличии в коде марки МаксРЦ, товар будет автоматически попадать в чек с этой ценой:



Если значение МаксРЦ отсутствует в коде марки или параметр `useMrcOnly = false`, и при этом на товар имеются альтернативные цены, то система осуществит проверку наличия у пользователя прав на выполнение операции выбора альтернативной цены. По умолчанию, данное право предоставлено всем пользователям, однако для покупателей на [кассе самообслуживания](#) (или [киоске](#)) оно может быть запрещено соответствующей настройкой на [кассовом сервере](#) по адресу: **Кассиры – Роли кассиров**, где нужно открыть для редактирования профиль нужной роли:

магазин
Ленина 3

Администратор55

← К СПИСКУ РЕДАКТРИРОВАТЬ УДАЛИТЬ

Роль кассира 'Покупатель'

Id 10010

Имя Покупатель

Права

Смены	
Закрытие смены	Запрет
Открытие смены	Запрет

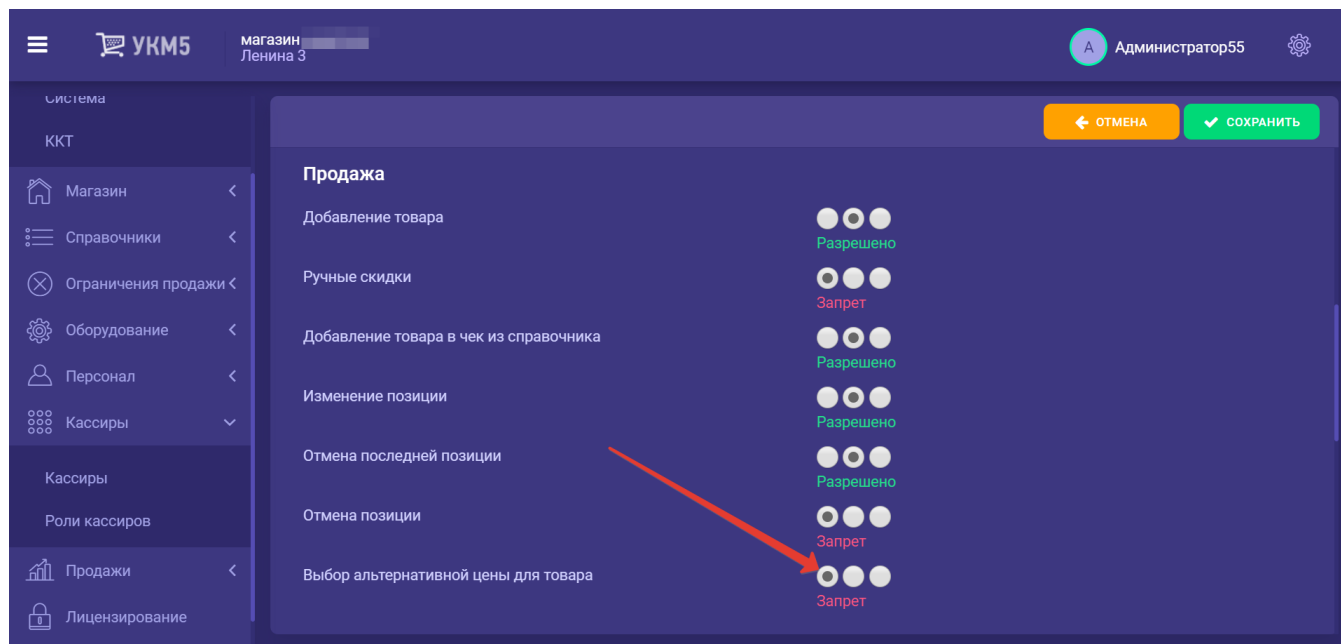
Операции с наличностью

Изъятие наличных	Запрет
Операции с наличными	Запрет

Продажа

Добавление товара	Разрешено
Ручные скидки	Запрет
Добавление товара в чек из справочника	Разрешено
Изменение позиции	Разрешено
Отмена последней позиции	Разрешено
Отмена позиции	Запрет
Выбор альтернативной цены для товара	Запрет

Возврат



Настройки необходимо сохранить.