

## Список поддерживаемых устройств (Терминалы сбора данных).

Название модели	Дата поддержки Версия	Описание	Другие материалы Комментарий
CheckWay DT-92	н/д	(HT380K) Android 6.0. Сканер Honeywell 2D N3680 и N6603, 1D N4313 Для устройств со сканером Honeywell N6603 перечень типов считываемых штриховых кодов и установка параметров чтения штриховых кодов задается в программе ScanService.  Для работы сканера в приложении входим в приложение "ScanSettings" (пароль: 654321)	начиная с версии 2.4.229.24_09.01.24_CM+1.052 сп2 работоспособность не гарантируется
M3 SM15X	н/д	Версия Android 7.1.1 Сканер 2D.	начиная с версии 2.4.229.24_09.01.24_CM+1.052 сп2 работоспособность не гарантируется
Honeywell EDA50k	н/д	EDA50-111 сканер 2D	начиная с версии 2.4.229.24_09.01.24_CM+1.052 сп2 работоспособность не гарантируется
Caribe PL-45L	н/д	(Manufacturer = "alps" DeviceName = "PDA" или "PL-45L") 2D.	начиная с версии 2.4.229.24_09.01.24_CM+1.052 сп2 работоспособность не гарантируется
Urovo DT-40	н/д	Urovo DT-40 сканер 2D (тестировалась сборка SQ45_EN_XX_WE_DS_R01_U_2004_08_01)	начиная с версии 2.4.229.24_09.01.24_CM+1.052 сп2 работоспособность не гарантируется
RT-40	н/д	RT-40 сканер 2D (сборка SQ47_EN_XX_WE_DS_R01_U_210317_01 и выше, на более ранних сборках неверно работает сканер при чтении кодов GS1)	начиная с версии 2.4.229.24_09.01.24_CM+1.052 сп2 работоспособность не гарантируется
CheckWay DT-88	н/д	CheckWay DT-88 (модель m71, производитель Mobydata, Android 9, 2D сканер). Для работы сканера в приложении входим в приложение "ScanSettings" (пароль: 654321)/ Далее устанавливаем: Settings->Barcode SendMode->Barcode SendMode = Broadcast Settings->Scan Mode->Scan Mode = Normal Settings->Formatting -> Invisible Filter Mode = All Barcode->EAN8 -> Send checksum: = Open Пароль для включения отладки по USB: 0016149	начиная с версии 2.4.229.24_09.01.24_CM+1.052 сп2 работоспособность не гарантируется
CheckWay DT-94	н/д	CheckWay DT-94 (JB-380D) 2D со сканером N3680 и со сканером N6603.	начиная с версии 2.4.229.24_09.01.24_CM+1.052 сп2 работоспособность не гарантируется
CheckWay DT-99	н/д	CheckWay DT-99 (IWRIST i9, производитель Шень жень Jason i9) 2D	начиная с версии 2.4.229.24_09.01.24_CM+1.052 сп2 работоспособность не гарантируется
CheckWay DT-99	н/д	CheckWay DT-99 (k62v1_64_bsp, производитель alps) 2D	начиная с версии 2.4.229.24_09.01.24_CM+1.052 сп2 работоспособность не гарантируется
ChWayDT-99-2D	н/д	ChWayDT-99-2D. (F20, производитель F20)	начиная с версии 2.4.229.24_09.01.24_CM+1.052 сп2 работоспособность не гарантируется
Urovo DT-50	21.12.2023 2.3.385.33_21.12.23_CM+1.052 2.4.210.33_21.12.23_CM+1.053	Urovo DT-50 сканер 2D (тестировалась сборка SQ53X_EN_XX_WE_DS_R01_U_231025_02)	<a href="#">Обратить внимание_UROVO DT50.zip</a>  <a href="#">DATAMATRIX.7z</a>

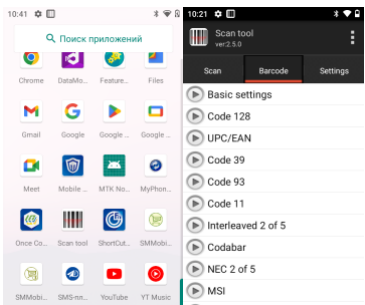
MERTECH  
SEUIC AutoID Q9

30.01.2024  
2.3.432.27\_06.02.24  
\_CM+1.052  
  
2.4.250.34\_30.01.24  
\_CM+1.052 сп2

MERTECH SEUIC AutoID Q9 серии 8 (Android10, 3GB/32GB, GMS)

Пароль для установки приложения: 4007770876

Для настройки чтения необходимых типов кодов использовать утилиту Scan tool (поставляется вместе с устройством).



Фиксация MAC адреса.

[MAC адрес устройства.mp4](#)


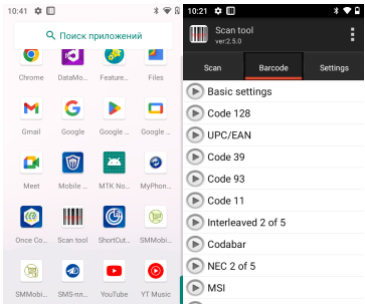
MERTECH  
SEUIC AutoID  
Q9C

20.02.2024  
  
2.3.438.37\_20.02.24  
\_CM+1.052  
  
2.4.271.34\_20.02.24  
\_CM+1.052 сп2

MERTECH SEUIC AutoID Q9C серии 8 (Android10, 2GB/16GB)

Пароль для установки приложения: 4007770876

Для настройки чтения необходимых типов кодов использовать утилиту Scan tool (поставляется вместе с устройством).



Фиксация MAC адреса.

[MAC адрес устройства.mp4](#)

MERTECH  
SEUIC CRUISE  
GE2

27.06.2024  
Distr\_2.3.574.30\_27.  
06.24\_CM+1.052  
Distr\_2.4.399.29\_27.  
06.24\_CM+1.052 cn2

MERTECH SEUIC CRUISE GE2 (Android10, 4GB/64GB)

Пароль для установки приложения: 4007770876

