


Экспорт товаров в LOYA

Выгрузка справочников товаров из УКМ 4 в **LOYA** служит для упрощения интеграции этих двух систем. При расчете скидок на товары и группы товаров, LOYA использует справочники товаров, загруженные из УКМ 4, в связи с чем их загрузку в LOYA следует производить до начала пользования системой.

Выгрузка инициируется в разделе **Настройка сервера и оборудования – Конвертеры** в интерфейсе кассового сервера УКМ 4:



Воспользуйтесь кнопкой **+Добавить**:

СуперМаг  УКМ 4.0

Техподдержка: +7 (495) 780-55-85

(321001) Demo Store

Вы вошли как: root Выйти

Сервер: DOCU


Оборудование ККМ | Монитор оборудования | Параметры сервера | Конвертеры | Настройка обмена с СГО | Загрузка весов | Дизайн печатных форм

Архивирование и удаление данных

Настройка сервера и оборудования / Конвертеры / Конвертеры

Конвертеры

"Сателлит-сервис"

Вид: Краткий **Полный**  + Добавить

[Стандартный 2 CSV импорт](#)

Тип Стандартный 2 CSV импорт

Работает на На сервере

Состояние Остановлен [Старт](#)

© 2012 Сервис Плюс Версия: 90

Техподдержка: +7 (495) 780-55-85 E-mail: support_ukm4@ascn.ru

Выберите тип конвертера – **Экспорт товаров в LOYA** и нажмите кнопку **+Создать**:

Выберите тип конвертера

Конвертер

- Стандартный 2 DB экспорт по чекам
- УКМ 2 DBF**
 - Стандартный 2 DBF импорт
 - Стандартный 2 DBF экспорт по смене
 - Стандартный 2 DBF экспорт по чекам
- RMS/SRT**
 - Импорт RMS SRT
 - Экспорт RMS SRT
- CLM integration**
 - Экспорт товаров в LOYA**
- SAP стандарт**
 - Стандартный импорт SAP (trigger method)
 - Стандартный экспорт SAP (trigger method)
- Кейтеринг**
 - Кейтеринг импорт
 - Кейтеринг импорт сотрудников DBF
 - Кейтеринг импорт сотрудников MySQL
 - Кейтеринг экспорт
 - Кейтеринг экспорт по сотрудникам DBF
 - Кейтеринг экспорт по сотрудникам MySQL
- R/3 (XML)**
 - Импорт R/3 (XML)
 - Экспорт R/3 (XML)
 - Экспорт R/3 (XML) Выгрузка за день
- СУПЕРБОСС**
 - СУПЕРБОСС экспорт
- Накладные**
 - Импорт накладных
- CEBS**

+ Создать Отмена

Откроется форма с настройками конвертера, где необходимо заполнить поле **URL** (используя адрес сервера LOYA, с которым интегрирован ваш УКМ 4*), а также поля **E-mail пользователя** и **Пароль пользователя**, значения которых были указаны при начальной настройке продукта LOYA. Выполнив настройки, нажмите кнопку **Сохранить**:

Создать конвертер * Экспорт товаров в LOYA *

Название * Экспорт товаров в LOYA

Запускается ☒ На сервере

Номенклатура * Демо справочник товаров

ID партнёра * 1


URL (Пример: http://localhost:9000/api/1.0/) * http://localhost:9000/api/1.0/

Период инкрементальной выгрузки (сек) * 600

Таймаут ожидания ответа от сервера * 30

E-mail пользователя * example@sample.com

Пароль пользователя *

 Сохранить Отменить ?

* Адрес сервера LOYA, с которым интегрирован ваш УКМ 4, указан в разделе **Параметры магазина и настройка операций – Интеграция – Программы лояльности** (вкладка).

После сохранения конвертер появится в общем списке. Останется только запустить выгрузку товаров с помощью кнопки **Старт**:

СуперМаркет (УКМ 4.0) | Техподдержка: +7 (495) 780-55-85 | (321001) Demo Store | Вы вошли как: root | Выйти | Сервер: DOCU

Оборудование ККМ | Монитор оборудования | Параметры сервера | Конвертеры | Настройка обмена с СГО | Загрузка весов | Дизайн печатных форм | Архивирование и удаление данных

Настройка сервера и оборудования / Конвертеры / Конвертеры

Конвертеры

"Сателлит-сервис"

Вид: Краткий **Полный** + Добавить

[Стандартный 2 CSV импорт](#)

Тип Стандартный 2 CSV импорт

Работает на На сервере

Состояние Остановлен [Старт](#)

[Экспорт товаров в LOYA](#)

Тип Экспорт товаров в LOYA

Работает на На сервере

Состояние Остановлен [Старт](#)

© 2012 Сервис Плюс | Версия: 90 | Техподдержка: +7 (495) 780-55-85 E-mail: support_ukm4@ascn.ru

На стороне LOYA за процесс загрузки товаров из УКМ 4 отвечают блоки [Справочники. Товары](#) и [Справочники. Категории товаров](#) в [API-документации LOYA](#) (для версии 1.60).