

УКМ 5. Сканер CheckWay CWBDS-9878-U-S



Поддержано считывание следующих кодов:


- EAN8;
- EAN13;
- Datamatrix инверсный (пачка сигарет);
- Datamatrix не инверсный (вода).

Настройка сканера производится путем сканирования штрихкодов из данного руководства.

Настройка сканера должна производиться на кассе согласно следующему алгоритму:

1. Включить кассу.
2. Войти в режим кассира.
3. Вставить сканер в USB.
4. Отсканировать настроечные ШК:

Сброс к заводским установкам



(800006.)

Load Factory Defaults

Выбор типа интерфейса

RS-232



(8810010.)

RS232



(8310035.)

9600

USB-COM



(881001133.)

USB Serial

Настройки передачи кодов


Конвертация UPC-A в EAN-13



(912011.)
Convert

Настройка префиксов-суффиксов

Очистка всех суффиксов и префиксов



(889003.)
Clear All Prefixes



(888003.)
Clear All Suffixes

Префикс STX, суффикс ETX



(889002.)
Add Prefix

Префикс отсутствует, суффикс CR LF



(889002.)
Add Prefix



(K9K.)



(K9K.)



(K0K.)

0



(K9K.)



(K9K.)



(K0K.)

0



(K2K.)

2



(800002.)

Save



(888002.)

Add Suffix



(KDK.)

D



(800002.)

Save



(888002.)

Add Suffix



(K9K.)



(K9K.)



(K0K.)

0



(K9K.)



(K9K.)



(K0K.)

0



(K3K.)

3



(KAK.)

A



(800002.)

Save




(800002.)

Save

Дополнительные настройки (необязательные)

Задержка передачи между штрих-кодами



Reading interval of same barcode
750ms



(8510061000.)

Medium Delay (1,000 ms)



(8510061500.)

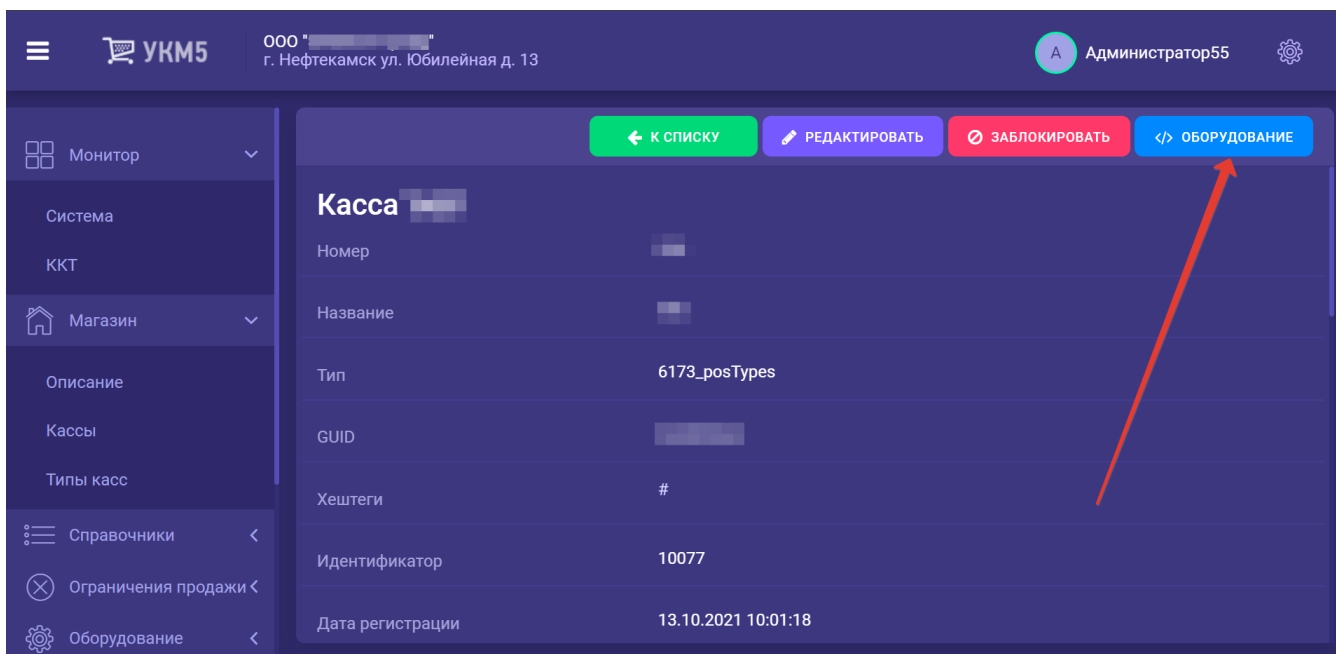
Long Delay (1,500 ms)

Громкость сканера (корректное считывание)

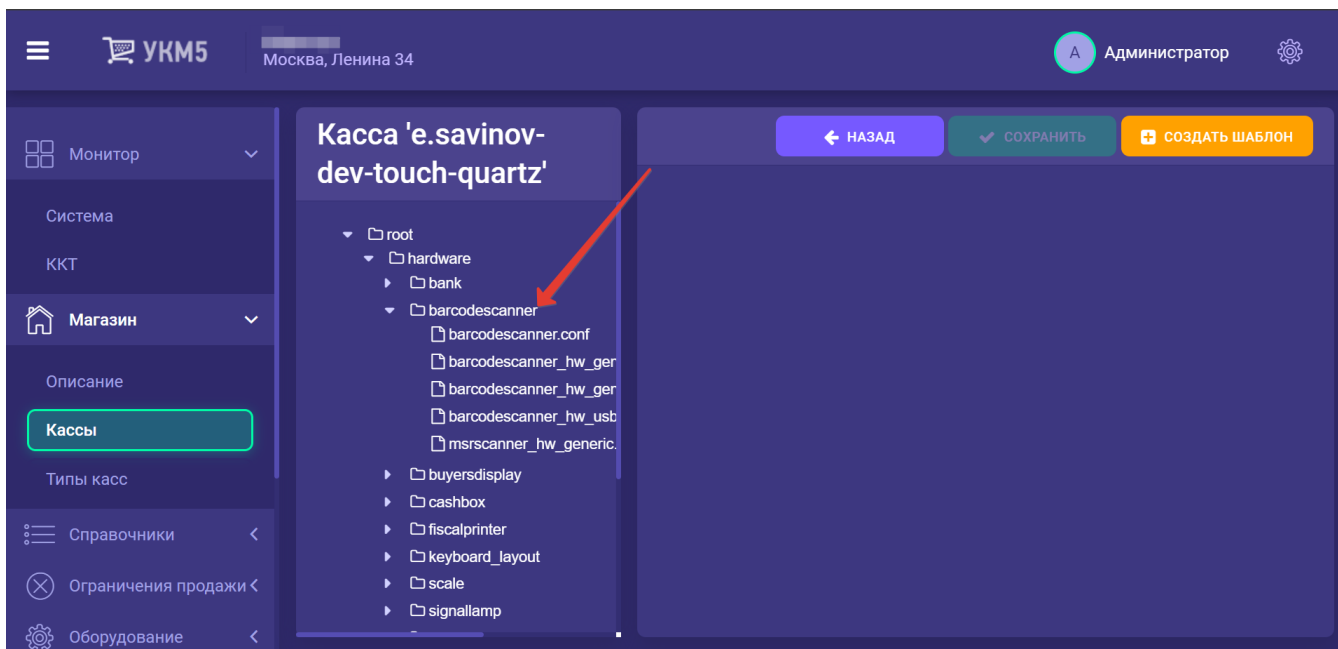


Настройка УКМ 5 для работы со сканером

1. На [кассовом сервере](#) по адресу: **Магазин – Кассы** нужно выбрать необходимую кассу и нажать кнопку **Оборудование**:



2. В появившемся иерархическом древе нужно найти раздел **barcodescanner**:



3. Нужно убедиться, что среди файлов в данном разделе присутствует файл **barcodescanner_hw_generic.conf**. В данном файле необходимо изменить существующие параметры на параметры со значениями ниже, после чего – сохранить файл:

```
type = serial
name = /dev/usb_scanner_1
valuePattern = "\\u0002(.*)" # ,
delimiter = "\\u0003" # ( )
```

Дополнительную информацию о настройках для сканеров на кассовом сервере УКМ 5 можно найти [здесь](#).